


KOMMUNEHEFTE



# FOLKE- OG BOLIGTELLING 1980

0604 **KONGSBERG**

STATISTISK SENTRALBYRÅ  
KONGSVINGER



FOLKE- OG BOLIGTELLING  
1. NOVEMBER 1980

0604 KONGSBERG

STATISTISK SENTRALBYRÅ  
KONGSVINGER 1982

ISBN 82-537-1673-7



## FORORD

Hovedformålet med Folke- og bolig telling 1980 var å gi et bilde av befolkningen og levekårene i det norske samfunnet ved å se opplysninger om alder, kjønn, yrke, arbeid, inntekt, utdanning, boforhold o.l. i sammenheng.

Et annet viktig formål var å gi statistikk for mindre geografiske områder, som kommuner og deler av kommuner. De statistiske kommuneheftene gir de første resultatene fra tellingen for å dekke dette formålet. Flere resultater for den enkelte kommune i form av et sett upubliserte tabeller (en "tabellpakke"), vil foreligge kort tid etter at heftene er utgitt. Tabellene vil bli levert som utskrift på papir eller micro-fiche, etter brukerens ønske.

Når kommuneheftene for alle kommuner i et fylke er publisert, vil det bli laget et sammendrag for hele fylket med tabeller som svarer til dem som finnes i kommuneheftene. Når hele landet er dekket med kommunehefter, vil det også bli laget et sammendrag for hele landet. Tilsvarende sammendrag for fylkene og hele landet vil bli laget av den "tabellpakke" som er nevnt foran.

Resultatene fra Folke- og bolig telling 1980 vil ellers bli gitt i tabellpublikasjoner som vil kaste lys over spesielle emner, bl.a. sysselsetting, boligforhold, familier og husholdninger. Resultatene vil også bli vist i kart og diagrammer. Bl.a. vil det bli laget bosettingskart tilsvarende de som ble laget i samband med Folke- og bolig telling 1970.

Statistisk Sentralbyrå, Oslo/Kongsvinger, 16. april 1982

Arne Øien

---

Johan-Kristian Tønder



## INNHold

	Side
Tabellregister .....	7
Tekstdel	
1. Opplegg og gjennomføring .....	8
1.1. Omfang .....	8
1.2. Grunnlag for statistikken .....	8
1.3. Datainnsamling .....	8
2. Feilkilder .....	9
3. Begreper og kjennemerker .....	9
3.1. Personkjennemerker .....	9
3.2. Familie- og husholdningstype .....	14
3.3. Boligkjennemerker .....	15
3.4. Inndelingen i grunnkretser .....	17
4. Bruk av tabellene .....	17
5. Merknader til tabellene .....	18
Tabelldel .....	19
Vedlegg	
1. Grunnkretser i 1980 og tellingskretser i 1970. Endringer i kommuneinndelingen fra 1970 til 1980 .....	39
2. Kart over grunnkretsinnndelingen .....	41
3. Kart over tettsteder .....	45
4. Personskjema .....	47
5. Boligskjema .....	49

### Standardtegn i tabeller

- : Tall kan ikke offentliggjøres
- Null



## TABELLREGISTER

	Side
1. Folkemengden ved folketellingene 1801 - 1980 .....	19
2. Folkemengden etter kjønn, ekteskadelig status og alder. 1/11 1980 .....	19
3. Folkemengden etter trossamfunn/viktigste kilde til livsopphold, kjønn og alder. 1/11 1980 .....	19
4. Personer 16-66 år etter yrkesaktivitet, arbeidstid, kjønn og høyeste utdanning. 1/11-79 - 31/10-80 .....	20
5. Personer 16 år og over, etter yrkesaktivitet, arbeidstid, kjønn og alder. 1/11-79 - 31/10-80 .....	21
6. Yrkesaktive 16 år og over, etter alder og næring. 1/11-79 - 31/10-80 .....	21
7. Yrkesaktive 16 år og over, etter kjønn, arbeidstid og næring/yrkesfelt. 1/11-79 - 31/10-80 .....	22
8. Yrkesaktive 16 år og over i arbeid i uka 25/10 - 31/10 1980, etter kjønn, arbeidstid i uken og næring/yrkesfelt .....	23
9. Yrkesaktive 16 år og over med fast oppmøteplass på arbeid i uka 25/10 - 31/10 1980, etter tallet på arbeidsreiser, reisetid og yrkesfelt/oppmøteplass .....	24
10. Yrkesaktive 16 år og over med fast arbeidsreise i uka 25/10 - 31/10 1980, etter reise- måte, oppmøteplass, tallet på arbeidsreiser og reisetid .....	25
11. Boliger etter hustype og tallet på rom. Bosatte etter tallet på rom i boligen. 1/11 1980 .....	26
12. Boliger etter husets byggeår og hustype/eie-/leieform. Bosatte og rom, etter husets byggeår. 1/11 1980 .....	26
13. Boliger etter viktigste kilde til oppvarming og byggeår/installasjon av pipe. Bosatte etter boligens viktigste kilde til oppvarming. 1/11 1980 .....	27
14. Boliger etter sanitærutstyr og tallet på rom. Bosatte etter boligens sanitærutstyr. 1/11 1980 .....	27
15. Boliger, rom og bosatte, etter hustype. 1/11 1980 .....	28
16. Boliger etter eie-/leieform og areal. Bosatte etter eie-/leieforhold til boligen. 1/11 1980 .....	28
17. Boliger, bosatte og rom, etter bosatte pr. rom i boligen. 1/11 1980 .....	28
18. Boliger etter tallet på rom og tallet på bosatte. 1/11 1980 .....	29
19. Familier og personer, etter familietype, husholdningstype og tallet på familier i hus- holdningen/yrkesaktivitet i familien. 1/11 1980 .....	29
20. Familier og personer i privathusholdninger, etter familietype og eie-/leieforhold til boligen/tallet på rom i boligen. 1/11 1980 .....	30
21. Tallet på privathusholdninger med utvalgte kjennetegn for boligstandard, og disponering av personbil. Bosatte i slike husholdninger, etter alder. 1/11 1980 .....	30
22. Folkemengden etter alder, kjønn og type boligstrøk/grunnkrets. 1/11 1980 .....	31
23. Yrkesaktive 16 år og over, etter næring, kjønn og type boligstrøk/grunnkrets. 1/11 1980 ..	34
24. Tallet på privathusholdninger med utvalgte kjennetegn for boligstandard, og disponering av personbil. Boligstrøk/grunnkrets. 1/11 1980 .....	37



## 1. OPPLÈGG OG GJENNOMFØRING

### 1.1. Omfang

Folke- og bolig telling 1980 omfatter alle personer (også utenlandske statsborgere) som ifølge Forskrifter om føringen og ordningen av folkeregistrene fastsatt av Statistisk Sentralbyrå den 26. november 1979, var registrert bosatt i Norge på tellingstidspunktet den 1. november 1980.

Boligtellingen har med alle privatboliger (private leieligheter mv.) hvor minst én person var registrert bosatt den 1. november 1980.

Boliger som var ubebodd eller som var bebodd bare av midlertidig tilstedeværende (f.eks. ugifte personer som oppholdt seg utenom foreldrenes hjem på grunn av skolegang, studier), omfattes ikke av tellingen. Det er heller ikke innhentet opplysninger om boliger for forpleide i aldershjem, pleiehjem, barnehjem og andre fellesinstitusjoner.

Enheter hus omfattes ikke av tellingen denne gang. Det gis likevel enkelte opplysninger om det huset som boligen ligger i. I avsnitt 3 er det gjort nærmere rede for bostedsbegrepet (det sted en person skal regnes som bosatt) og boligbegrepet.

### 1.2. Grunnlag for statistikken

De fleste opplysninger i folke- og bolig tellingen bygger på oppgaver gitt direkte av oppgavegiverne på egne skjemaer.

Personskjema ble sendt til alle personer som hadde fylt 16 år eller fylte 16 år i løpet av 1980, (se vedlegg 4).

For personer under 16 år fikk Statistisk Sentralbyrå de nødvendige opplysninger fra folkeregisteret i den enkelte kommune.

Opplysningene om den enkelte privatbolig er gitt på eget boligskjema, (se vedlegg 5).

Oppgavene over befolkningens utdanningsbakgrunn er hentet fra utdanningsopplysningene gitt i folketellingen 1970 og "Arkivet for påbegynt og avsluttet utdanning" i Statistisk Sentralbyrå som inneholder alle utdanninger som en person har avsluttet i Norge i perioden 1970 - 1980. I tillegg kommer oppgaver over utenlandsk utdanning gitt i folketellingen 1980.

Oppgaver over alder, kjønn og andre demografiske kjennetegn er hentet fra Det sentrale personregister i Statistisk Sentralbyrå.

Nødvendige oppgaver over de vernepliktige og sivile tjenestepliktige er innhentet gjennom Forsvarets overkommando og Administrasjonen for sivile tjenestepliktige.

Folke- og bolig telling 1980 ble gjennomført med hjemmel i Statistikkloven av 25. april 1907 og Stortingsvedtak av 16. november 1978.

### 1.3. Datainnsamling

Ved folketellingen i 1980 ble skjemaene sendt i posten direkte til den enkelte person. Før utsendingen tok til, ble navn og adresse påført skjemaene. Det var Det sentrale personregister som dannet grunnlaget for denne påføringen.

Hver person fikk tilsendt sitt eget personskjema sammen med en rettleiding.

I tillegg fikk den eldste personen i familien et boligskjema. Med boligskjemaet fulgte også en svarkonvolutt.

Utfylte personskjema fra alle som bodde i boligen sammen med ett boligskjema ble sendt samlet tilbake i svarkonvolutt. Dersom det bodde flere familier i samme boligen, nyttet familiene samme svarkonvolutt og bare ett boligskjema ble utfylt. Innsamlingsmetoden gav derfor grunnlag for å danne bohusholdninger (se nedenfor) i folke- og bolig tellingen.

Den enkelte person er i tellingen regnet å ha sitt bosted i den bolig hvor vedkommende var registrert bosatt i folkeregisteret 1. november 1980. Innsamlingen av opplysningene viste at enkelte personer bodde i en annen bolig enn der de var registrert bosatt i folkeregisteret. Dette gjaldt bl.a. ugifte studenter og skoleelever som bodde på hybel og som sendte sitt personskjema i samme svarkonvolutt som hybelverten. Dette gjaldt også personer som hadde flyttet kort tid før 1. november 1980 og

som gav opp boligopplysninger på den nye adressen, mens flyttingen først ble registrert i folkeregistret etter 1. november 1980. I slike tilfelle ble personene likevel regnet som bosatt i den boligen/adressen de var registrert på i folkeregisteret 1. november 1980. I avsnitt 3 er det gjort rede for hvilket sted en person skal regnes som bosatt. I samme avsnitt er det også gjort rede for begrepet "bohusholdning".

De personer som ikke hadde svart på folketellingsskjemaene til rett tid, fikk tilsendt en adressert purring.

De som ikke svarte på den adresserte purringen, ble oppsøkt av tellere som krevde inn oppgavene.

## 2. FEILKILDER

Under gjennomføring og bearbeiding av en statistisk telling vil det alltid kunne oppstå ulike feil som kan gi utslag i tellingsresultatene.

De fleste feilene oppstår vanligvis under oppgaveinnhenting og kommer av uriktige svar eller mangelfullt utfylte skjemaer.

Feil som oppstår under bearbeidingen er først og fremst knyttet til koding av opplysninger, i vårt tilfelle spesielt opplysningene om næring og yrke.

For å få et grunnlag til å vurdere hvor omfattende feilene er, ble det gjennomført en kvalitetskontrollundersøkelse i samband med tellingen.

Resultatene fra denne undersøkelsen blir publisert i serien Statistiske analyser. Resultatene er ventet å foreligge i løpet av 1982 og vil ta for seg sentrale kjennetegn fra boligdelen av tellingen, og kjennetegn for sysselsetting og arbeidsmarked.

## 3. BEGREPER OG KJENNEMERKER

### 3.1. Personkjennemerker

Når ikke annet er nevnt, refererer personopplysningene seg til 1. november 1980.

#### Bosted

Den enkelte person er i tellingen regnet å ha sitt bosted i den kommune og i den bolig hvor vedkommende var registrert som bosatt i folkeregisteret den 1. november 1980. Hovedregelen er at en person skal registreres som bosatt der vedkommende regelmessig tar sin døgnhvile.

De viktigste registreringsreglene er ellers:

Bostedsforhold	Skal registreres som bosatt i
Gift person som pga. arbeid, studier, avtjening av verneplikt e.l. oppholder seg utenom ektefellenes felles bolig	Ektefellenes felles bolig
Ugift person som pga. studier, skolegang eller avtjening av verneplikt oppholder seg utenom foreldrenes/forsørgers bolig	Foreldrenes/forsørgers bolig
Ugift person med eget arbeid og som vanligvis ikke bor hos foreldre/forsørger	Boligen der personen vanligvis bor
Person som pga. ferie, besøk hos kjente, forretningsreise e.l. er fraværende fra boligen der vedkommende vanligvis bor	Boligen der personen vanligvis bor
Person som er forpleid i barnehjem, aldershjem, pleiehjem eller er satt bort i privat pleie	Barnehjemmet, aldershjemmet, pleiehjemmet eller boligen hvor personen er i pleie
Person som er innlagt på sykehus eller anbrakt på arbeidsskole, arbeidsanstalt eller i fengsel	Boligen der personen var bosatt før innleggelsen eller anbringelsen

Personer som ikke kan henføres til en bestemt bolig, er regnet til gruppen "Uten fast bopel". Personer uten fast bopel er som regel registrert som bosatt i den kommunen hvor de sist hadde fast bosted.

I det følgende er begrepet "Bosatt" brukt i samme betydning som begrepet "Registrert bosatt".

Det er ikke innhentet opplysninger om midlertidig bosted. Det kan derfor ikke gis oppgaver over den tilstedeværende befolkning.

Opplysningene fra Folke- og boligteiling 1980 er ikke brukt til å justere opplysningene i folkeregistrene.

#### Alder

I fordelingen etter alder er den enkelte person gruppert etter alder pr. 31. desember 1980 (Alder = 1980 - fødselsår).

#### Ekteskapelig status

Det er brukt fire hovedgrupperinger etter ekteskapelig status, nemlig ugifte, gifte, skilte og enker/enkemenn.

#### Samboende

Med samboende menes personer som lever sammen (i ekteskapsliknende forhold) uten å ha inngått formelt ekteskap.

I gruppen samboende er regnet bare de personer som er registrert bosatt på samme adresse i folkeregisteret 1. november 1980.

#### Trossamfunn

Det er brukt tre grupperinger etter trossamfunn, nemlig "Den norske kirke", "Trossamfunn utenfor den norske kirke" og "Ikke tilsluttet trossamfunn"

Personer under 16 år er som regel gruppert sammen med sine foreldre. I de tilfelle foreldrene ikke tilhører samme gruppe, er imidlertid barna ført til gruppen for uoppgitt.

#### Utdanning

Opgavene over utdanning omfatter enkeltutdanninger på hel- eller deltid av minst 5 måneders normal varighet.

For personer med flere enkeltutdanninger, er den utdanning som har lengst samlet varighet (normal varighet av enkeltutdanningen tillagt varigheten av den forutdanning som kreves) regnet som høyeste utdanning. Av utdanninger med lik samlet varighet, er den som antas å være av størst yrkesmessig betydning, oppfattet som personenes høyeste utdanning. Utdanningsgrupperingen er foretatt etter 1973-utgaven av Standard for utdanningsgruppering i offentlig norsk statistikk (Statistisk Sentralbyrås Håndbøker nr. 28).

Standarden er bygd opp som et pyramidisk klassifikasjonssystem.

Enkeltutdanningene er først ordnet i grove grupper som i standarden kalles utdanningsnivåer. Innenfor hvert nivå er det først foretatt en sortering etter fagfelt, dernest en finere sortering i faggrupper.

Inndelingen i nivåer eller hovedgrupper er foretatt på denne måte:

0. Ingen utdanning og utdanning på førskolenivå (utdanning for 6-åringene og mindre barn)
1. Utdanning på barneskolenivå (1-6 år, førskoleutdanning ikke medregnet)
2. Utdanning på ungdomsskolenivå (7-9 år)
3. Utdanning på gymnasnivå I (10 år)
4. Utdanning på gymnasnivå II (11-12 år)
5. Utdanning på universitets- og høgskolenivå I (13-14 år)
6. Utdanning på universitets- og høgskolenivå II (15-16 år)
7. Utdanning på universitets- og høgskolenivå III (17-18 år)
8. Utdanning på forskernivå (over 18 år)
9. Uoppgitt utdanning.

I tabellene over personenes høyeste utdanning fra folketellingen er gruppene 0 og 9 slått sammen til en gruppe.

Fagfelt er i standarden spesifisert slik:

1. Allment fagfelt
2. Humaniora og estetikk
3. Undervisning
4. Administrasjon, økonomi, samfunnsvitenskap og jus
5. Industri, håndverk, naturvitenskap og teknikk
6. Samferdsel
7. Helsevesen
8. Jordbruk, skogbruk og fiske
9. Tjenesteyting og forsvar.

I tabellene fra folketellingen er bare de viktigste fagfeltene under de forskjellige nivå- eller hovedgruppene spesifisert. De andre fagfelt er slått sammen til en gruppe.

I folketellingen 1970 ble det foretatt en tre-delning av standardens gymnasnivå etter utdanningsvarighet på henholdsvis 10 år, 11 år og 12 år.

I folketellingen 1980 følger inndelingen standardens gruppering, nemlig en gruppering på henholdsvis 10 år og 11-12 år.

Fagutdanninger avsluttet før 1972/73 og som ikke bygger på examen artium, kodes i tellingen 1980 med 8 års allmennutdanning som grunnlag. Fagutdanninger avlagt etter 1972/73 kodes med 9 år som grunnlag.

#### Viktigste kilde til livsopphold

Personer 16 år og over er gruppert etter den kilde til livsopphold som var viktigst de siste 12 månedene før tellingstidspunktet, dvs. fra 1. november 1979 fram til 1. november 1980. For personer under 16 år bosatt i privathusholdninger er inntekt fra andre personer alltid regnet som viktigste kilde til livsopphold.

For personer under 16 år bosatt i felleshusholdninger er pensjon, trygd regnet som viktigste kilde til livsopphold.

Med "inntekt av eget arbeid" er ment inntekt av egen yrkesaktivitet.

"Pensjon, trygd" omfatter syketrygd, arbeidsløshetsstrygd, forsørgertrygd, uføretrygd, alderstrygd, yrkesskadetrygd, krigspensjon, bedriftspensjon o.l.

Som "stipend, lån, formue, føderåd, leieinntekt eller annen formuesinntekt" regnes også utbetalinger i forbindelse med livsforsikring eller individuell pensjonsforsikring. Underhold fra andre enn privatpersoner (f.eks. stønader fra det offentlige, institusjoner eller bedrifter), unntatt pensjon og trygd regnes også med her.

Personer som har andre personers inntekt som viktigste kilde til livsopphold er gruppert under "inntekt av eget arbeid eller andre personers arbeid/inntekt". Dette gjelder uansett om inntekten kommer fra arbeid, pensjon, trygd eller stipend, lån mv.

#### Yrkesaktivitet

I Folke- og bolig telling 1980 er det innhentet oppgaver om yrkesaktiviteten både for de siste 12 månedene før tellingstidspunktet og den siste uka før tellingstidspunktet.

Som yrkesaktivitet er regnet alt arbeid som blir utført mot betaling i form av lønn, inntekt av egen bedrift, provisjon, honorarer o.l. Arbeid som familiemedlem uten fast lønn i familiebedrift (f.eks. gårdsbruk, butikk) og verneplikts-/siviltjeneste er også regnet som yrkesaktivitet.

Som yrkesaktive de siste 12 månedene er regnet personer 16 år og over som utførte yrkesaktivitet av minst 100 timers varighet i denne perioden.

Som yrkesaktive den siste uka før tellingstidspunktet er regnet personer 16 år og over som utførte yrkesaktivitet av minst 1 times varighet i denne uka. Personer som var midlertidig borte fra arbeidet hele uka på grunn av sykdom, permisjon, ferie e.l. er ikke regnet med blant de yrkesaktive.

### Arbeidstid

Det er innhentet oppgaver over arbeidstida både for de siste 12 månedene før tellingstidspunktet og den siste uka før tellingstidspunktet.

Arbeidstida omfatter all tid som er medgått til yrkesaktivitet. Arbeidstid som har gått med til forberedelse i tillegg til ordinær arbeidstid, er også regnet med (f.eks. forberedelser i tillegg til ordinær undervisningstid for lærere). Tid som er brukt til skolearbeid, studier og husarbeid for egen familie, er ikke regnet med.

Fravær på grunn av sykdom, permisjon, ferie e.l. er heller ikke regnet med i arbeidstida.

### Generelt om grupperingen etter næring, yrke og yrkesstatus

Personer 16 år og over med yrkesaktivitet er gruppert på næring etter arten av virksomheten til den bedrift der den enkelte arbeide hele tiden eller lengst tid de siste 12 månedene før tellingstidspunktet. Disse personene er videre gruppert på det yrke og den yrkesstatus som de hadde hele tiden eller lengst tid i denne bedriften i 12-månedersperioden.

Personer 16 år og over med yrkesaktivitet siste uka før tellingstidspunktet er gruppert etter den næring og det yrke vedkommende oppgav å ha hatt i den bedriften som den enkelte arbeide hele tiden eller lengst tid de siste 12 månedene før tellingstidspunktet. Det er således ikke innhentet særskilte oppgaver om de yrkesaktives næring og yrke for den siste uka før tellingstidspunktet.

### Næring

Næringsgrupperingen er foretatt etter 1978-utgaven av Standard for næringsgruppering i offentlig norsk statistikk (Statistisk Sentralbyrå's Håndbøker nr. 9).

Denne standarden er i samsvar med International Standard Industrial Classification of All Economic Activities (ISIC).

I standarden er grupperingssystemet utformet som et femsifret pyramidisk system hvor hvert siffer angir et grupperingsnivå. De fem nivåene er gitt følgende betegnelser:

Næring	1-sifret kode
Næringsområde	2-sifret kode
Næringshovedgruppe	3-sifret kode
Næringsgruppe	4-sifret kode
Næringsundergruppe	5-sifret kode

Næringene på 1-sifret nivå har følgende 9 inndelinger:

1. Jordbruk, skogbruk, fiske og fangst
2. Bergverksdrift
3. Industri
4. Kraft- og vannforsyning
5. Bygge- og anleggsvirksomhet
6. Varehandel, hotell- og restaurantvirksomhet
7. Transport, lagring, post og telekommunikasjoner
8. Bank- og finansieringsvirksomhet, forsikringsvirksomhet, eiendomsdrift og forretningsmessig tjenesteyting
9. Offentlig, sosial og privat tjenesteyting.

En oversikt over den videre inndeling i næringsområder mv. finnes i Standard for næringsgruppering.

Næringsgrupperingen i 1980-tellingen er ikke direkte sammenliknbar med næringsgrupperingen i 1970-tellingen. Årsaken til dette er overgangen til ny standard for næringsgruppering i 1972. I folketellingen 1970 ble næringsgrupperingen foretatt etter 1960-utgaven av Standard for næringsgruppering.

Tabeller med sammenliknbare tall mellom tellingene i 1970 og 1980 vil bli publisert en tid etter kommuneheftene i de såkalte "tabellpakkene". Næringsoppgaver med resultater fra 1970-tellingen gruppert etter 1978-utgaven av Standard for næringsgruppering, vil da bli gitt. I folketellingen 1980 gis det næringsoppgaver ned på næringsgruppe (3-sifret kode).

Yrke

Yrkesgrupperingen er foretatt etter Standard for yrkesgruppering i offentlig norsk statistikk (utgitt av Arbeidsdirektoratet i 1965). Standarden følger i prinsippet 1958-utgaven av International Standard Classification of Occupations (ISCO).

Standarden er bygd opp slik at nær beslektede yrker er ført sammen til såkalte yrkesgrupper, som igjen danner yrkesområder. Disse yrkesområdene er ført sammen til yrkesfelt.

Hvert yrke i klassifiseringen er betegnet med 5-sifret kodenummer:

første siffer angir yrkesfeltet  
 første og annet siffer angir yrkesområde  
 første - tredje siffer angir yrkesgruppe  
 første - femte siffer angir yrke.

Til folketellingen 1980 har Statistisk Sentralbyrå ført nye yrker inn i denne standarden. Den inndelingen i yrkesgrupper som er brukt i 1965-utgaven, er stort sett brukt også her. Videre er en del yrkesgrupper slått sammen og noen er splittet i flere grupper. En ny 3-siffergruppe er tatt med for olje- og gassarbeid. Dessuten er ledende tjenestemenn i kommunal- og fylkeskommunal administrasjon og forvaltning skilt ut som ny gruppe.

Gruppene "Lærere" og "Faglærere i praktiske yrker" er slått sammen til en gruppe.

Oppgaver over yrke er i tellingen gitt med på yrkesgruppe (3-sifret kode).

Yrkesstatus

I tellingen er det brukt følgende tre grupperinger etter yrkesstatus:

1. Fast eller midlertidig ansatt
2. Selvstendig
3. Familiemedlem uten fast lønn i familiebedrift.

Personer (også medeiere) som arbeide i firmaer organisert som aksjeselskap, andelslag eller annen selskapsform med begrenset ansvar, er alltid regnet som ansatte.

En person er regnet som selvstendig dersom vedkommende drev virksomhet alene for egen regning eller sammen med andre med ubegrenset ansvar (f.eks. i ansvarlig selskap).

Gruppen "Familiemedlem uten fast lønn i familiebedrift" omfatter personer som arbeide i familievirksomhet uten fast avtalt lønn og som verken var eier eller medeier i virksomheten. Et familiemedlem uten fast lønn kan imidlertid ha vederlag for arbeidet i form av kost og losji, andel av overskott e.l.

I de tilfelle hvor ektefeller arbeide i felles virksomhet (f.eks. gårdsbruk) som ikke var organisert som aksjeselskap e.l., er den ene ektefellen regnet som selvstendig og den andre som familiemedlem uten fast lønn i familiebedrift, med mindre begge ektefellene var registrert som eiere av virksomheten.

Generelt om oppmøteplass, reisehyppighet, reisetid og transportmåte

Kjennemerkene gjelder personer 16 år og over med yrkesaktivitet i siste uka før tellingstidspunktet.

Reisehyppighet, reisetid og transportmåte gjelder yrkesaktive personer med fast oppmøteplass (se oppmøteplass).

Reisetid og transportmåte gjelder yrkesaktive personer med fast arbeidsreise (se reisehyppighet).

Oppmøteplass

Med oppmøteplass forstås en det stedet hvor vedkommende møtte fram ved arbeidshagens start.

Personer 16 år og over med yrkesaktivitet siste uka før tellingstidspunktet er gruppert etter kommunen den faste oppmøteplassen lå i (rute 1 og 2 i personskjemaet).

Personer som i denne uka møtte på ulike arbeidssteder, var til sjøs e.l., er ikke regnet å ha fast oppmøteplass (rute 3 i personskjemaet).

Reisehyppighet

Med reisehyppighet forstås en det antall ganger vedkommende reiste fra hjemsted til arbeidssted den siste uka før tellingstidspunktet.

Hjemsted er alltid regnet som den boligadresse vedkommende er registrert bosatt på i folkeregisteret. For personer som bodde midlertidig på f.eks. hybel eller brakke i denne uka, er reisen mellom hybel, brakke og arbeidssted ikke medregnet.

For personer som var registrert bosatt på arbeidsstedet er det regnet hvor mange dager vedkommende var på arbeid siste uka før tellingstidspunktet.

Med "fast arbeidsreise" menes personer med fast oppmøteplass og som reiste minst en gang fra hjemsted til arbeidssted i uka før tellingstidspunktet.

Reisetid

Reisetid er reisetiden fra hjemsted (registrert boligadresse) til arbeidssted. Reisetiden er regnet én vei. I reisetiden er gangtid og ventetid under reisen tatt med. Det samme gjelder faste gjøremål som f.eks. å bringe barn til barnehage, dagmamma e.l. Tilfeldige gjøremål og forsinkelser er ikke regnet med.

For pendlere som bodde midlertidig på f.eks. hybel, brakke e.l., er reisetiden regnet fra hjemstedet og fram til arbeidsstedet.

Transportmåte

Med transportmåte forstås de transportmidler vedkommende til vanlig nyttet én vei fra hjemsted til arbeidssted siste uka før tellingstidspunktet.

For personer som ikke reiste på samme måte hver dag, er det regnet med den reisemåten vedkommende nyttet flest dager.

3.2. Familie og husholdningstype

Grupperingene på familie og husholdningstype refererer seg til tellingstidspunktet den 1. november 1980.

Familie

Til én og samme familie er regnet:

1. Ektepar og eventuelle ugifte barn registrert bosatt i samme privatbolig, aldershjem, pleiehjem, e.l.
2. Far/mor med ugifte barn registrert bosatt i samme privatbolig, aldershjem, pleiehjem, pensjonat, hotell e.l.
3. Hver enkelt person som ikke hører inn under noen av de to gruppene som er spesifisert ovenfor (bl.a. personer uten fast bopel). Disse personene danner således hver for seg egen familie (familie med én person).

I familier med ektepar er også tatt med eventuelle ugifte barn av bare den ene ektefellen og ugifte adoptivbarn og stebarn, men ikke fosterbarn.

Av reglene som er nevnt foran går det fram at personer (f.eks. ektefeller) som ikke var registrert bosatt i samme privatbolig, aldershjem, pleiehjem, e.l., aldri er gruppert under samme familie. Videre går det fram at gifte, separerte, skilte, enker og enkemenn ikke i noen tilfelle er regnet til samme familie som foreldrene. Når f.eks. et ektepar bor sammen med en skilt datter, danner ektefellene egen familie og datteren egen familie. Ellers kan nevnes at ugifte søsken som har felles bolig, der ingen av foreldrene er bosatt, hver for seg er regnet som særskilt familie.

Husholdningstype

Det er skilt mellom to husholdningstyper, nemlig privathusholdning og felleshusholdning.

Gruppen "Privathusholdning" omfatter personer som var registrert som bosatt i privat bolig. Denne husholdningstypen er videre splittet opp etter tallet på familier i husholdningen. Som husholdningsenhet er her regnet bolighusholdning. Denne omfatter alle bosatte i samme bolig. Av dette følger at antall privathusholdninger er det samme som antall boliger i tellingen.

Til felleleshusholdning er regnet forpleide som var registrert bosatt i aldershjem, barnehjem, pleiehjem e.l.

Betjeningspersonale bosatt ved felleleshusholdninger er alltid gruppert under privathusholdning. Det samme gjelder militært personell som var bosatt i militærforlegning.

### 3.3. Boligkjennemerker

Boligkjennemerkene refererer seg til den boligen der den enkelte var registrert bosatt 1. november 1980.

#### Bolig (leilighet mv.)

Med leilighet menes f.eks. rekkehusleilighet, leilighet i tomannsbolig, leilighet i leiegård, blokkleilighet, hybelleilighet og hybel med egen inngang. Enebolig regnes også som leilighet.

Hybler uten egen inngang er som hovedregel ikke regnet som egen leilighet.

I hybelbygg er imidlertid hver enkelt hybel alltid regnet som leilighet. Dette gjelder også når flere hybler har felles gang, hall, bad og/eller kjøkken.

Videre er hybler for sykepleiere, legeboliger og rom som disponeres av privathusholdninger i sykehus, militærforlegninger eller felleleshusholdninger, alltid regnet som egne leiligheter.

Til en bolig er som hovedregel regnet rom som er bygd (eller ombygd) til bruk for én eller flere personer med fellesskap i kost og losji, og hvor det er adkomst til rommene (rommet) uten at en må gå gjennom en annen bolig.

En bolig vil derfor som regel falle sammen med begrepet leilighet.

I enkelte tilfelle vil en bolig omfatte mer enn én leilighet. Dersom f.eks. ugifte barn bor i egen leilighet (hybel med egen inngang e.l.), men på samme adresse som foreldrene, er som hovedregel barna regnet å høre til samme bolig som foreldrene. I dette tilfelle utgjøres boligen av leiligheten som foreldrene bor i og leiligheten barna bor i. Bare dersom barna er registrert som egen familie i folkeregisteret, er leilighetene regnet som særskilte boliger.

Hybler uten egen inngang som ikke ligger i hybelbygg, institusjon e.l. og som bebos av personer som er registrert i folkeregisteret på vedkommende adresse, er alltid regnet til samme bolig som hovedleiligheten.

Med privatbolig er ment boliger som ikke er bebodd av forpleide i aldershjem, barnehjem og andre felleleshusholdninger. Boliger for ansatte (f.eks. sykepleiere) ved institusjoner er således regnet som privatboliger. Det samme gjelder boliger for befal mv. i militærforlegninger.

Det er ikke innhentet oppgaver for boliger som ikke er privatboliger.

I tabellene er "privatboligene" for enkelthets skyld kalt "boliger".

#### Rom

Oppgavene over tall på rom refererer seg til boliger som er med i tellingen, og omfatter beboelsesrom på 6 m<sup>2</sup> eller mer, og som kan nyttes året rundt. Kjøkken, bad, entré, hall, alkove, hems, trimrom, vaskerom og rom som bare nyttes til næringsvirksomhet (f.eks. kontor) er ikke med.

I 1980-tellingene er det ikke innhentet spesifiserte oppgaver over antall rom i boliger med "mer enn 8 rom", slik som det ble gjort i tellingen i 1970.

I oppgavene for "rom i alt" er tallene for antall rom i boliger med mer enn 8 rom derfor beregnet. For hver enkelt kommune er det laget gjennomsnittstall fra 1970-tellingene, (dvs. gjennomsnittlig antall rom i boliger med mer enn 8 rom). Dette gjennomsnittstallet er brukt for å fastlegge antall rom for boliger med mer enn 8 rom i 1980-tellingene.



Areal

Med boligens areal er ment nettoareal. I tillegg til beboelsesrom på 6 m<sup>2</sup> eller mer er også tatt med kjøkken, bad, entré, hall o.l.

Rom som er felles for to eller flere boliger, f.eks. felles gang, hall, bad e.l., er ikke regnet med i arealet.

Eie-/leieform

Som eiere er også regnet personer som eier aksje eller andel som gir boret.

Med "vanlig leiekontrakt" menes at vedkommende leier en bolig av en eier etter de regler og avtaler som følger av husleieloven. Vanlig leieforhold uten skriftlig kontrakt er også regnet med her.

Kjøkken

Med kjøkken menes i tellingen en del av boligen som er avgrenset fra andre deler av den, og hvor det er installert utstyr til matlaging for beboerne. Kjøkkenet kan være et eget rom, men trenger ikke være det.

Dersom flere boliger har felles kjøkken, f.eks. hybler i et hybelbygg, er alle boligene regnet å være uten kjøkken.

I størrelsen på kjøkkenet er også medregnet gulvplass til benker, skap o.l.

Viktigste kilde til oppvarming

Dersom to eller flere kilder er like viktige for boligens oppvarming, er begge (alle) disse regnet med.

Husholdningen disponerer bil

Med å disponere bil menes i tellingen å eie/leie bil eller å ha mulighet til privat bruk av f.eks. firmabil.

Stasjonsvogn og varevogn er regnet som personbil bare dersom den brukes også til privatkjøring.

Hustype

Som hus er som hovedregel regnet bygninger som fra kjeller til loft er atskilt fra andre bygninger.

Hver enkelt blokk er derimot regnet som ett hus, selv om det fra kjeller til loft er skillevegg(er) uten gjennomgang i blokken.

I rekkehus er hele rekken av boliger regnet som ett hus.

Som frittliggende enebolig er regnet enebolig med minst en halv meters avstand til nærmeste hus.

Som hustype "enebolig" er også regnet frittliggende eneboliger som inneholder en hybelleilighet, og/eller der ett eller flere rom er brukt som hybel.

Rekkehus er hus med leiligheter som har minst én vegg eller en del av en vegg felles med en annen leilighet. Hus i kjede er hus som er forbundet med et annet hus med garasje, carport, svalgang o.l. Terrassehus er hus med leiligheter som er bygd sammen i en bakkeskråning, og der flere av leilighetene har hele eller deler av taket til leiligheten under som terrasse.

Horisontalt delt tomannsbolig er hus med to vanlige leiligheter (som kan ha ulik størrelse) og hvor den ene leiligheten ligger i en etasje over den annen.

Annet boligbygg med mindre enn 3 etasjer omfatter også eneboliger med mindre enn en halv meters avstand mellom husene.

Gruppen "forretningsbygg mv." omfatter hus hvor halvparten eller mindre av golvarealet nyttes til privatbolig.

Som bygg for felleleshusholdning er regnet hus hvor det for bosatte og/eller midlertidig tilstedeværende er organisert felleleshusholdning.

Oppgaver over tall på boliger, rom og bosatte i bygg for felleleshusholdning omfatter bare privatboliger, rom og bosatte i disse boligene.

Byggeår

Med byggeår menes det året da minst halvparten av boligene i huset var ferdig til innflytting. Hus som er ombygd, er gruppert etter opprinnelig byggeår.

Gjennomsnittstall

Bosatte pr. bolig er lik tallet på bosatte i privatboliger dividert med tallet på privatboliger.

Rom pr. bolig er lik tallet på rom (kjøkken ikke medregnet) i privatboliger dividert med tallet på disse boligene.

Bosatte pr. rom er lik tallet på bosatte i privatboliger dividert med tallet på rom (kjøkken er ikke medregnet) i privatboliger.

3.4. Inndelingen i grunnkretser

Grunnkretsinnndelingen til bruk i folketellingen er foretatt av Byrået i samarbeid med kommunene og brukere av statistikk på regionalt nivå.

Følgende kriterier er lagt til grunn for utarbeidningen av grunnkretsene:

1. Utgangspunktet for grunnkretsinnndelingen er som regel inndelingen i folketellingskretser i 1970. Dersom inndelingen fra 1970 er endret, er det lagt vekt på at grupper av grunnkretser kan sammenliknes med en eller flere tidligere folketellingskretser.
2. Grunnkretsene er utformet slik at de kan være stabile over en rimelig tidsperiode.
3. Grunnkretsene skal bestå av et sammenhengende geografisk område.
4. Grunnkretsene bør være mest mulig ensartet når det gjelder natur- og næringsgrunnlag, kommunikasjonsforhold og bygningsmessig struktur.
5. Folketall og areal bør ikke variere for sterkt. Folketallet kan variere fra under 100 i sterkt spredtbygde strøk til over 1 000 i de tettest utbygde byområdene.

Fordi grunnkretsinnndelingen skal være mest mulig stabil, er den ikke knyttet sammen med en avgrensning av tettbygde strøk, da disse grensene stadig må endres.

Tettstedsavgrensningen er ført videre uavhengig av grunnkretsinnndelingen. Retningslinjene for tettstedsavgrensningen følger i store trekk den som ble praktisert i 1960 og 1970. Hovedkriteriet ved avgrensningen av tettsted er at avstanden mellom husene i en husklynge ikke skal være over 50 meter, men det er tillatt skjønsmessige avvik for områder som ikke kan eller skal bebygges som f.eks. lagerplasser, idrettsanlegg, parker o.l. Området må ha minst 200 bosatte på tellingstidspunktet.

Det er ikke stilt noe krav om at grensene for grunnkretsene skal falle sammen med grensene for kirkesogn, skole- eller valgkretser.

Oppgaver over grunnkretser grupperes også til delområder (bydeler/bygdela). Disse delområdene består vanligvis av 1 000-3 000 personer i spredtbygde strøk og 3 000-5 000 personer i tettbygde strøk. Et delområde kan f.eks. være et område som søgner til et lokalt sentrum i en kommune.

En oversikt som viser forholdet mellom grunnkretser i 1980 og tellingskretser i 1970, er vist i vedlegg 1.

Kart som viser omfanget av grunnkretsene og tettstedsavgrensningene som det blir gitt resultater for i dette heftet, er vist i vedleggene 2 og 3.

For en nærmere orientering om grunnkretsene mv. vises til heftene "Grunnkretser og tettsteder. Dokumentasjon 1980".

## 4. BRUK AV TABELLENE

Dette heftet inneholder tabeller for den enkelte kommune. Tabellene i kommuneheftene er inndelt i seks hovedgrupper.

Tabellene 1-3 gir resultater for enkelte demografiske kjennetegn.

Tabellene 4-10 gir hovedresultater for utdanning, yrke, næring, arbeidstid mv. Tabellene 4-7 refererer seg til de siste 12 månedene før tellingstidspunktet. Tabellene 8-10 gir oppgaver for kjennemerker som knytter seg til siste uka før tellingstidspunktet.

Tabellene 11-18 gir resultater for boligdelen av tellingen.

Tabellene 19-21 gir resultater for familier og privathusholdninger.

Tabellene 22-24 gir hovedresultater for befolkning, yrkesaktivitet og boliger på grunnkrets.

## 5. MERKNADER TIL TABELLENE

Tabell 1:

I tabell 1 har en generelt tatt sikte på å gi tall tilbake til 1801 etter kommuneinndelingen i 1980. Over et så langt tidsrom har det imidlertid skjedd så mange endringer i kommuneinndelingen at det for de fleste kommuner er vanskelig å gi en sammenliknbar tallserie for hele perioden. For de folketellingene hvor det ikke har vært mulig å gi eksakte folketall, inneholder tabellen tall som er beregnet av Norsk Samfunnsvitenskapelig Datatjeneste. Disse tallene er framkommet ved at folketallene for tidligere år er justert på basis av antall personer som blir overført fra en kommune til en annen ved grensereguleringer. Det henvises til NSD for nærmere dokumentasjon.

I 1964 ble herredene Ytre Sandsvør og Øvre Sandsvør, en del av Flesberg og en del av Gransherad slått sammen med Kongsberg. Resten av Gransherad ble slått sammen med Notodden bykommune.

I tabell 1 omfatter tallene for 1946 og tidligere ikke folketallet (i alt 217 personer pr. 1. november 1960) i områdene som ble overført til Kongsberg fra Gransherad og Flesberg.

1)  
 TABELL 1. FOLKEMENGDEEN VED FOLKETELLINGENE 1801 - 1980

ÅR	FOLKE- MENGDE	ÅR	FOLKE- MENGDE	ÅR	FOLKE- MENGDE	ÅR	FOLKE- MENGDE	ÅR	FOLKE- MENGDE	ÅR	FOLKE- MENGDE
1801 ..	(10846)	1835 ..	7673	1865 ..	9822	1900 ..	10517	1930 ..	12957	1960 ..	15687
1815 ..	6981	1845 ..	8618	1875 ..	8956	1910 ..	11733	1946 ..	13359	1970 ..	18417
1825 ..	7619	1855 ..	9146	1890 ..	9883	1920 ..	13340	1950 ..	14026	1980 ..	20537

1) TALLENE I PARENTES ER BEREGNEDE TALL FRA NORSK SAMFUNNSVITENSKAPELIG DATATJENESTE. SE ELLERS MERKNADER TIL TABELL 1 PÅ SIDE 18.

TABELL 2. FOLKEMENGDEEN ETTER KJØNN, EKTESKAPELIG STATUS OG ALDER. 1/11 1980

ALDER	I ALT	MENN					KVINNER				
		I ALT	UGIFTE	GIFTE	ENKEMENN OG SKILTE	SEPARERTE OG SKILTE	I ALT	UGIFTE	GIFTE	ENKER	SEPARERTE OG SKILTE
I ALT .....	20537	10310	4707	5065	259	279	10227	3849	5054	992	332
0- 6 ÅR .	1863	956	956	-	-	-	907	907	-	-	-
7-15 " .	2864	1518	1518	-	-	-	1346	1346	-	-	-
16-19 " .	1237	623	621	2	-	-	614	590	24	-	-
20-24 " .	1556	805	672	131	-	2	751	458	282	-	11
25-29 " .	1640	879	367	480	-	32	761	134	585	1	41
30-39 " .	3219	1639	198	1341	-	100	1580	74	1378	8	120
40-49 " .	2032	1030	65	903	5	57	1002	30	875	34	63
50-59 " .	2125	1069	106	894	19	50	1056	60	843	109	44
60-66 " .	1534	746	83	605	40	18	788	54	546	163	25
67-69 " .	547	257	30	200	19	8	290	28	175	81	6
70-79 " .	1335	583	72	414	89	8	752	102	302	334	14
80 ÅR OG OVER .....	585	205	19	95	87	4	380	66	44	262	8

TABELL 3. FOLKEMENGDEEN ETTER TROSSAMFUNN/VIKTIGSTE KILDE TIL LIVSOPPHOLD, KJØNN OG ALDER. 1/11 1980

KJØNN OG ALDER	I ALT	TROSSAMFUNN				VIKTIGSTE KILDE TIL LIVSOPPHOLD					
		DEN NORSKE KIRKE	TROS- SAMFUNN UTENFOR DEN NORSKE KIRKE	IKKE TIL- SLUTTET NOE TROS- SAMFUNN	UOPP- GITT TROS- SAMFUNN	INNTEKT AV EGET ELLER ANDRE PERSONERS ARBEID	PENSJON/ TRYGD	STIPEND, LÅN, FORMUE E.L.	VERNE- PLIKTS-/ SIVIL- TJENESTE	UOPPGITT KILDE TIL LIVSOPP- HOLD	
I ALT .....	20537	18053	846	704	934	15793	3182	382	139	1041	
MENN .....	10310	8998	395	426	491	8220	1312	207	136	435	
0- 6 ÅR	956	796	31	33	96	956	-	-	-	-	
7-15 "	1518	1285	36	41	156	1518	-	-	-	-	
16-19 "	623	573	17	24	9	535	8	21	10	49	
20-24 "	805	690	30	62	23	552	13	102	104	34	
25-29 "	879	745	35	71	28	754	19	61	12	33	
30-39 "	1639	1399	74	111	55	1546	29	8	4	52	
40-49 "	1030	931	40	30	29	948	24	3	2	53	
50-59 "	1069	982	39	22	26	891	84	2	1	91	
60-66 "	746	668	38	12	28	462	198	4	1	81	
67-69 "	257	232	13	3	9	48	198	-	1	10	
70-79 "	583	510	33	16	24	9	547	4	1	22	
80 ÅR OG OVER ...	205	187	9	1	8	1	192	2	-	10	
KVINNER ..	10227	9055	451	278	443	7573	1870	175	3	606	
0- 6 ÅR	907	748	22	13	124	907	-	-	-	-	
7-15 "	1346	1149	44	20	133	1346	-	-	-	-	
16-19 "	614	550	22	25	17	541	8	17	-	48	
20-24 "	751	657	28	46	20	586	26	102	1	36	
25-29 "	761	666	34	46	15	673	21	31	-	36	
30-39 "	1580	1412	61	71	36	1433	44	13	-	90	
40-49 "	1002	907	44	30	21	887	53	3	1	58	
50-59 "	1056	985	41	15	15	778	139	-	1	138	
60-66 "	788	714	47	5	22	385	276	2	-	125	
67-69 "	290	255	24	1	10	27	237	2	-	24	
70-79 "	752	677	52	3	20	10	704	5	-	33	
80 ÅR OG OVER ...	380	335	32	3	10	-	362	-	-	18	

TABELL 4. PERSONER 16-66 ÅR ETTER YRKESAKTIVITET, ARBEIDSTID, KJØNN OG HØYESTE UTDANNING. 1/11 79 - 31/10 80

KJØNN OG HØYESTE UTDANNING	IKKE YRKESAKTIVE				YRKESAKTIVE						
	I ALT	AV DETTE GIFTE		I ALT	100-499 TIMER		500-999 TIMER		1 000 TIMER OG OVER		UOPP- GITT ARB.- TID
		I ALT	I ALT		I ALT	AV DETTE GIFTE	I ALT	AV DETTE GIFTE	I ALT	AV DETTE GIFTE	
I ALT .....	13343	2866	1849	10477	1437	673	1211	835	7320	5217	509
MENN I ALT .....	6791	670	228	6121	457	102	301	101	5079	3758	284
BARNESKOLENIVÅ, 1-6 ÅR .....	3	-	-	3	-	-	-	-	3	3	-
UNGDOMSSKOLENIVÅ, 7-9 ÅR, I ALT ..	2517	394	151	2123	168	43	98	38	1709	1356	148
FOLKESKOLEUTDANNING .....	1103	195	106	908	33	23	39	23	741	623	95
9-ÅRIG UNGDOMSSKOLE .....	421	125	-	296	110	1	35	1	142	39	9
UNGDOMSSKOLENIVÅ ELLERS .....	993	74	45	919	25	19	24	14	826	694	44
GYMNASNIVÅ I, 10 ÅR, I ALT .....	1292	111	36	1181	88	11	54	15	994	674	45
ALLMENT FAGFELT .....	379	29	13	350	23	3	10	1	308	239	9
INDUSTRI, HÅNDVERK OG TEKNIKK ..	497	40	5	457	46	1	24	5	363	193	24
SAMFERDSEL .....	53	8	:	45	:	:	:	:	41	32	:
HELSEVERN .....	1	:	:	:	:	:	:	:	:	:	:
JORDBRUK, SKOGBRUK OG FISKE ...	109	4	3	105	1	-	4	2	97	77	3
TJENESTEYTING OG FØRSVAR .....	151	13	10	138	6	5	7	3	121	105	4
GYMNASNIVÅ I ELLERS .....	102	17	3	85	11	1	8	3	63	28	3
GYMNASNIVÅ II, 11-12 ÅR, I ALT ..	1459	84	22	1375	133	23	83	14	1112	688	47
ALLMENT FAGFELT .....	294	35	6	259	65	9	27	2	161	93	6
ADMINISTRASJON OG ØKONOMI .....	169	3	1	166	13	3	7	3	136	103	10
INDUSTRI, HÅNDVERK OG TEKNIKK ..	775	34	11	741	49	9	46	8	620	339	26
SAMFERDSEL .....	35	4	1	31	1	-	1	-	28	24	1
HELSEVERN .....	1	:	:	:	:	:	:	:	:	:	:
JORDBRUK, SKOGBRUK OG FISKE ...	43	2	-	41	4	1	1	-	34	25	2
TJENESTEYTING OG FØRSVAR .....	126	5	2	121	1	1	1	1	117	93	2
GYMNASNIVÅ II ELLERS .....	16	:	:	15	:	:	:	:	15	:	:
UNIVERSITETS- OG HØGSKOLENIVÅ I, 13-14 ÅR I ALT .....	832	18	4	814	44	15	39	18	709	566	22
UNDERVISNING .....	65	-	-	65	3	2	3	2	57	49	2
ADMINISTRASJON, ØKONOMI, SAMFUNNSVITENSKAP OG JUS .....	60	3	-	57	5	3	3	2	49	38	-
NATURVITENSKAP OG TEKNIKK .....	631	7	3	624	23	8	28	12	555	446	18
HELSEVERN .....	16	1	-	15	-	-	-	-	14	13	1
UNIV.- OG HØGSKOLENIVÅ I ELLERS	60	7	1	53	13	2	5	2	34	20	1
UNIV.- OG HØGSKOLENIVÅ II, III OG FORSKERNIVÅ, OVER 14 ÅR, I ALT ..	572	8	4	564	17	9	20	13	512	443	15
UNDERVISNING .....	86	3	1	83	9	5	5	3	65	56	4
ADMINISTRASJON, ØKONOMI, SAMFUNNSVITENSKAP OG JUS .....	60	-	-	60	1	-	2	1	54	45	3
NATURVITENSKAP OG TEKNIKK .....	275	3	2	272	2	-	7	4	261	228	2
UNIV.- OG HØGSKOLENIVÅ II, III OG FORSKERNIVÅ ELLERS .....	151	2	1	149	5	4	6	5	132	114	6
UOPPGITT, INGEN UTDANNING OG UTDANNING PÅ FØRSKOLENIVÅ .....	116	55	11	61	7	1	7	3	40	28	7
KVINNER I ALT .....	6552	2196	1621	4356	980	571	910	734	2241	1459	225
BARNESKOLENIVÅ, 1-6 ÅR .....	3	-	-	3	1	1	1	-	1	1	-
UNGDOMSSKOLENIVÅ, 7-9 ÅR, I ALT ..	3280	1366	992	1914	468	288	418	358	914	645	114
FOLKESKOLEUTDANNING .....	1388	642	481	746	137	111	180	160	363	268	66
9-ÅRIG UNGDOMSSKOLE .....	498	201	66	297	165	25	35	12	85	31	12
UNGDOMSSKOLENIVÅ ELLERS .....	1394	523	445	871	166	152	203	186	466	346	36
GYMNASNIVÅ I, 10 ÅR, I ALT .....	1681	452	353	1229	239	147	235	185	692	410	63
ALLMENT FAGFELT .....	880	270	239	610	117	84	130	117	330	237	33
INDUSTRI, HÅNDVERK OG TEKNIKK ..	104	27	20	77	19	10	11	5	41	18	6
SAMFERDSEL .....	66	9	8	57	7	7	15	14	33	21	2
HELSEVERN .....	158	24	20	134	26	22	29	24	74	52	5
JORDBRUK, SKOGBRUK OG FISKE ...	4	4	2	-	-	-	-	-	-	-	-
TJENESTEYTING OG FØRSVAR .....	231	66	40	165	36	13	24	9	95	27	10
GYMNASNIVÅ I ELLERS .....	238	52	24	186	34	11	26	16	119	55	7
GYMNASNIVÅ II, 11-12 ÅR, I ALT ..	768	187	137	581	150	52	130	84	281	165	20
ALLMENT FAGFELT .....	397	109	79	288	92	27	68	41	117	69	11
ADMINISTRASJON OG ØKONOMI .....	111	18	10	93	17	2	15	6	58	18	3
INDUSTRI, HÅNDVERK OG TEKNIKK ..	34	12	10	22	7	2	1	1	14	9	-
SAMFERDSEL .....	7	-	-	7	:	:	:	:	:	:	:
HELSEVERN .....	133	25	21	108	11	11	33	28	60	47	4
JORDBRUK, SKOGBRUK OG FISKE ...	3	1	1	2	:	:	:	:	:	:	-
TJENESTEYTING OG FØRSVAR .....	65	16	12	49	19	8	9	5	21	15	-
GYMNASNIVÅ II ELLERS .....	18	6	4	12	4	2	2	2	5	3	1
UNIVERSITETS- OG HØGSKOLENIVÅ I, 13-14 ÅR, I ALT .....	507	87	73	420	83	55	89	73	228	154	20
UNDERVISNING .....	127	13	12	114	14	11	35	31	63	57	2
ADMINISTRASJON, ØKONOMI, SAMFUNNSVITENSKAP OG JUS .....	143	32	29	111	19	14	23	18	65	39	4
NATURVITENSKAP OG TEKNIKK .....	32	9	6	23	-	-	2	-	17	11	4
HELSEVERN .....	133	12	11	121	27	23	18	15	69	42	7
UNIV.- OG HØGSKOLENIVÅ I ELLERS	72	21	15	51	23	7	11	9	14	5	3
UNIV.- OG HØGSKOLENIVÅ II, III OG FORSKERNIVÅ, OVER 14 ÅR, I ALT ..	197	34	25	163	24	19	30	28	102	69	7
UNDERVISNING .....	131	19	13	112	17	13	24	22	66	45	5
ADMINISTRASJON, ØKONOMI, SAMFUNNSVITENSKAP OG JUS .....	5	1	1	4	1	1	-	-	3	2	-
NATURVITENSKAP OG TEKNIKK .....	10	-	-	10	1	1	1	1	8	6	-
UNIV.- OG HØGSKOLENIVÅ II, III OG FORSKERNIVÅ ELLERS .....	51	14	11	37	5	4	5	5	25	16	2
UOPPGITT, INGEN UTDANNING OG UTDANNING PÅ FØRSKOLENIVÅ .....	116	70	41	46	15	9	7	6	23	15	1

TABELL 5. PERSONER 16 ÅR OG OVER, ETTER YRKESAKTIVITET, ARBEIDSTID, KJØNN OG ALDER. 1/11 79 - 31/10 80

KJØNN OG ALDER	I ALT	IKKE YRKES- AKTIVE	YRKESAKTIVE						PRO- SENT YRKES- AKTIVE
			I ALT	ARBEIDSTID. TIDER					
				100- 499	500- 999	1 000- 1 299	1 300 OG OVER	UOPP- GITT	
I ALT .....	15810	5082	10728	1517	1249	849	6565	548	67,9
MENN I ALT .....	7836	1546	6290	507	327	233	4913	310	80,3
16-19 ÅR .....	623	187	436	221	74	29	95	17	70,0
AV DETTE GIFTE .....	2	:	:	:	:	:	:	:	:
20-24 ÅR .....	805	76	729	103	83	47	462	34	90,6
AV DETTE GIFTE .....	131	6	125	21	6	6	87	5	95,4
25-29 ÅR .....	879	45	834	49	43	33	678	31	94,9
AV DETTE GIFTE .....	480	10	470	21	25	15	395	14	97,9
30-39 ÅR .....	1639	55	1584	20	27	38	1435	64	96,6
AV DETTE GIFTE .....	1341	14	1327	13	18	27	1223	46	99,0
40-49 ÅR .....	1030	37	993	10	11	21	901	50	96,4
AV DETTE GIFTE .....	903	16	887	6	10	16	817	38	98,2
50-59 ÅR .....	1069	88	981	29	24	30	857	41	91,8
AV DETTE GIFTE .....	894	52	842	20	15	25	752	30	94,2
60-66 ÅR .....	746	182	564	25	39	21	432	47	75,6
67-69 ÅR .....	257	173	84	23	10	7	36	8	32,7
70 ÅR OG OVER .....	788	703	85	27	16	7	17	18	10,8
KVINNER I ALT .....	7974	3536	4438	1010	922	616	1652	238	55,7
16-19 ÅR .....	614	222	392	238	54	18	62	20	63,8
AV DETTE GIFTE .....	24	11	13	4	2	-	5	2	54,2
20-24 ÅR .....	751	148	603	134	84	47	307	31	80,3
AV DETTE GIFTE .....	282	89	193	36	32	19	94	12	68,4
25-29 ÅR .....	761	237	524	117	100	55	230	22	68,9
AV DETTE GIFTE .....	585	206	379	97	85	44	133	20	64,8
30-39 ÅR .....	1580	494	1086	224	271	179	363	49	68,7
AV DETTE GIFTE .....	1378	459	919	202	255	153	269	40	66,7
40-49 ÅR .....	1002	215	787	113	174	151	315	34	78,5
AV DETTE GIFTE .....	875	190	685	104	166	136	251	28	78,3
50-59 ÅR .....	1056	400	656	102	151	124	234	45	62,1
AV DETTE GIFTE .....	843	334	509	90	131	99	156	33	60,4
60-66 ÅR .....	788	480	308	52	76	29	127	24	39,1
67-69 ÅR .....	290	248	42	13	7	8	9	5	14,5
70 ÅR OG OVER .....	1132	1092	40	17	5	5	5	8	3,5

TABELL 6. YRKESAKTIVE 16 ÅR OG OVER, ETTER ALDER OG NÆRING. 1/11 79 - 31/10 80

NÆRING	I ALT	ALDER. ÅR										PROSENT AV DE YRKES- AKTIVE
		70 OG OVER										
		16-19	20-24	25-29	30-39	40-49	50-59	60-66	67-69	OVER		
I ALT .....	10728	828	1332	1358	2670	1780	1637	872	126	125	100,0	
JORDBRUK .....	359	25	13	17	59	59	79	49	19	39	3,3	
SKOGBRUK .....	88	10	9	6	17	13	11	16	3	3	0,8	
FISKE OG FANGST .....	2	1	1	-	-	-	-	-	-	-	-	
BERGVERKSDRIFT .....	18	1	4	4	5	1	3	-	-	-	0,2	
INDUSTRI I ALT .....	4036	229	491	592	1092	675	587	325	30	15	37,6	
PRODUKSJON AV NÆRINGSMIKLER, DRIKKEVARER OG TOBAKKSVARER .....	91	16	11	7	18	11	16	9	1	2	-	
PRODUKSJON AV TEKSTILVARER, BEKLEDNINGSVARER, LÆR OG LÆRVARER ..	51	10	4	12	15	3	3	3	1	-	-	
PRODUKSJON AV TREVARER .....	109	7	14	4	20	8	36	17	-	3	-	
TREFOREDLING, GRAFISK PRODUKSJON OG FORLAGSVIRKSOMHET .....	226	43	28	20	50	24	25	30	5	1	-	
PROD. AV KJEMISKE PROD., MINERAL- OLJE-, KULL-, GUMMI- OG PLASTPROD. .	16	1	3	1	5	1	1	4	-	-	-	
PRODUKSJON AV MINERALSKE PRODUKTER .	18	1	1	1	4	5	4	2	-	-	-	
PRODUKSJON AV METALLER .....	40	-	4	4	13	9	6	4	-	-	-	
PRODUKSJON AV VERKSTEDPRODUKTER ....	3477	151	425	543	963	614	494	256	22	9	-	
INDUSTRIPRODUKSJON ELLERS .....	8	-	1	-	4	-	2	-	1	-	-	
KRAFT- OG VANNFORSYNING .....	82	9	11	6	9	12	21	12	2	-	0,8	
BYGGE- OG ANLEGGSVIRKSOMHET .....	617	59	82	75	151	93	93	52	8	4	5,8	
VAREHANDEL .....	1252	169	139	129	272	230	192	95	12	14	11,7	
HOTELL- OG RESTAURANTDRIFT .....	329	94	44	18	58	44	37	25	4	5	3,1	
LANDTRANSPORT .....	237	1	23	35	58	37	63	18	1	1	2,2	
SJØTRANSPORT .....	50	9	19	7	13	2	-	-	-	-	0,5	
TRANSPORT ELLERS, LAGRING, POST OG TELEKOMMUNIKASJONER .....	321	53	57	44	70	42	40	12	2	1	3,0	
BANK- OG FINANSIERINGSVIRKSOMHET ....	130	11	30	15	31	17	11	13	2	-	1,2	
FORSIKRINGSVIRKSOMHET, EIENDOMSDRIFT OG FORRETN.MESSIG TJENESTEYTING .....	161	4	18	21	51	33	18	11	1	4	1,5	
OFFENTLIG ADMINISTRASJON, FORSVAR, POLITI OG RETTSVESEN .....	794	30	177	77	157	128	149	63	7	6	7,4	
RENOVASJON OG REINGJØRING .....	57	8	5	13	16	7	6	2	-	-	0,5	
UNDERVISNING OG FORSKNINGSVIRKSOMHET .	686	8	29	79	248	140	110	61	6	5	6,4	
HELSE- OG ANDRE SOSIALTJENESTER .....	1151	55	134	175	301	206	166	84	17	13	10,7	
KULTURELL TJ.YTING, UNDERH. OG SPORT .	78	20	12	11	14	5	7	9	-	-	0,7	
PERSONLIG TJENESTEYTING .....	202	24	28	23	41	22	32	19	7	6	1,9	
UOPPGITT NÆRING .....	78	8	6	11	7	14	12	6	5	9	0,7	

TABELL 7. YRKESAKTIVE 16 ÅR OG OVER, ETTER KJØNN, ARBEIDSTID OG NÆRING/YRKESFELT. 1/11 79 - 31/10 80

	MENN						KVINNER				
	I ALT	I ALT	100- 499 TIMER	500- 999 TIMER	1 000 TIMER OG OVER	UOPP- GITT ARB.- TID	I ALT	100- 499 TIMER	500- 999 TIMER	1 000 TIMER OG OVER	UOPP- GITT ARB.- TID
I ALT .....	10728	6290	507	327	5146	310	4438	1010	922	2268	238
<b>NÆRING</b>											
JORDBRUK .....	359	242	34	14	171	23	117	20	27	51	19
SKOGBRUK .....	88	83	9	17	51	6	5	:	:	:	:
FISKE OG FANGST .....	2	2	:	:	:	:	-	-	-	-	-
BERGVERKSDRIFT .....	18	16	3	-	12	1	2	:	:	:	:
INDUSTRI I ALT .....	4036	3015	165	117	2598	135	1021	160	166	645	50
PRODUKSJON AV NÆRINGS- MIDLER, DRIKKEVARER OG TOBAKKSVARER .....	91	54	15	2	35	2	37	10	7	19	1
PRODUKSJON AV TEKSTILVARER, BE- KLEDNINGSVARER, LÆR OG LÆRVARER .....	51	7	1	-	6	-	44	17	6	18	3
PRODUKSJON AV TREVARER .....	109	92	11	6	72	3	17	4	4	9	-
TREFØREDLING, GRAFISK PRODUKSJON OG FORLAGSVIRKSOMHET .....	226	145	24	16	91	14	81	21	22	35	3
PRODUKSJON AV KJEMISKE PRODUKTER, MINERALOLJE-, KULL-, GUMMI- OG PLASTPRODUKTER .....	16	15	2	-	11	2	1	:	:	:	:
PRODUKSJON AV MINERALSKE PRODUKTER .....	18	13	1	-	10	2	5	1	1	2	1
PRODUKSJON AV METALLER .....	40	26	2	1	21	2	14	1	1	11	1
PRODUKSJON AV VERKSTEDPRODUKTER .....	3477	2659	109	91	2349	110	818	103	125	549	41
INDUSTRIPRODUKSJON ELLERS .....	8	4	-	1	3	-	4	:	:	:	:
KRAFT- OG VANNFORSYNING .....	82	71	9	3	57	2	11	3	4	1	3
BYGGE- OG ANLEGGSVIRKSOMHET .....	617	573	52	31	447	43	44	15	6	21	2
VAREHANDEL .....	1252	507	75	23	380	29	745	164	145	410	26
HOTELL- OG RESTAURANTDRIFT .....	329	78	18	7	46	7	251	86	50	100	15
LANDTRANSPORT .....	237	210	7	6	187	10	27	4	5	15	3
SJØTRANSPORT .....	50	43	-	5	33	5	7	1	-	5	1
TRANSPORT ELLERS, LAGRING, POST OG TELEKOMMUNIKASJONER .....	321	110	15	7	85	3	211	45	43	112	11
BANK- OG FINANSIERINGSVIRKSOMHET ..	130	48	7	1	37	3	82	11	12	55	4
FORSIKRINGSVIRKSOMHET, EIENDOMS- DRIFT OG FORRETNINGSMESSIG TJENESTEYTING .....	161	84	1	9	74	-	77	22	20	34	1
OFFENTLIG ADMINISTRASJON, FORSVAR, POLITI OG RETTSVESEN .....	794	559	33	39	474	13	235	38	57	127	13
RENOVASJON OG REINGJØRING .....	57	13	:	:	:	:	44	12	15	12	5
UNDERVISNING OG FORSKNINGS- VIRKSOMHET .....	686	311	24	21	254	12	375	78	106	176	15
HELSE- OG ANDRE SOSIALTJENESTER ...	1151	150	17	6	119	8	1001	283	229	435	54
KULTURELL TJENESTEYTING, UNDERHOLD- NING OG SPORT .....	78	41	17	4	20	-	37	16	12	8	1
PERSONLIG TJENESTEYTING .....	202	100	12	10	73	5	102	38	12	44	8
UOPPGITT NÆRING .....	78	34	5	4	21	4	44	13	12	15	4
<b>YRKESFELT</b>											
TEKNISK, VITENSKAPELIG, HUMANIS- TISK OG KUNSTNERISK ARBEID .....	2550	1529	50	53	1393	33	1021	210	232	537	42
ADMINISTRASJONS- OG FORVALTNINGS- ARBEID, BEDRIFTS- OG ORGANISASJONS- LEDELSE I ALT .....	384	327	1	6	316	4	57	-	6	46	5
OFFENTLIG ADMINISTRASJONS- OG FORVALTNINGSARBEID .....	66	52	-	1	51	-	14	-	1	12	1
BEDRIFTS- OG ORGANISASJONSLEDELSE ..	318	275	1	5	265	4	43	-	5	34	4
KONTORARBEID .....	986	159	15	5	137	2	827	113	165	521	28
HANDELSARBEID .....	929	361	42	14	294	11	568	133	107	312	16
JORDBRUKS-, SKOGBRUKS- OG FISKEARBEID .....	425	332	49	32	235	16	93	26	19	37	11
GRUVE- OG SPRENGNINGSARBEID M.M. ..	17	17	-	-	16	1	-	-	-	-	-
TRANSPORT OG KOMMUNIKASJONSARBEID ..	617	384	54	23	287	20	233	50	47	124	12
INDUSTRI-, BYGGE- OG ANLEGG- ARBEID I ALT .....	2777	2329	194	132	1894	109	448	61	65	301	21
JERN- OG METALLVAREARBEID .....	1394	1205	71	58	1026	50	189	13	22	146	8
ELEKTRJARBEID .....	246	206	19	9	171	7	40	5	1	30	4
TREARBEID .....	262	259	26	16	205	12	3	-	1	2	-
NÆRINGSMIDDELARBEID .....	38	33	8	3	21	1	5	1	2	2	-
MASKIN- OG MOTORDRIFT .....	102	99	8	10	74	7	3	1	-	2	-
LASTE-, LOSSE- OG LAGERARBEID ...	120	107	11	7	85	4	13	2	2	7	2
INDUSTRI-, BYGGE- OG ANLEGGARBEID ELLERS .....	615	420	51	29	312	28	195	39	37	112	7
SERVICEARBEID .....	1300	270	51	20	189	10	1030	380	254	343	53
MILITÆRT ARBEID, UOPPGITT ELLER IKKE IDENTIFISERBART YRKE .....	743	582	51	42	385	104	161	37	27	47	50

TABELL 8. YRKESAKTIVE 16 ÅR OG OVER I ARBEID I UKA 25/10 - 31/10 1980, ETTER KJØNN, ARBEIDSTID I UKA

	OG NÆRING/YRKESFELT										
	I ALT	MENN					KVINNER				
		I ALT	1-19 TIDER	20-29 TIDER	30 TIDER OG OVER	UOPP- GITT	I ALT	1-19 TIDER	20-29 TIDER	30 TIDER OG OVER	UOPP- GITT
I ALT .....	9027	5474	210	154	4947	163	3553	933	763	1770	87
<b>NÆRING</b>											
JORDBUK .....	251	179	11	18	144	6	72	17	13	39	3
SKOGBRUK .....	63	61	2	2	54	3	2	:	:	:	:
FISKE OG FANGST .....	-	-	-	-	-	-	-	-	-	-	-
BERGVERKSDRIFT .....	12	11	-	-	11	-	1	:	:	:	:
INDUSTRI I ALT .....	3557	2716	60	42	2556	58	841	138	146	539	18
PRODUKSJON AV NÆRINGSMIDLER, DRIKKEVARER OG TOBAKKSVARER .....	62	37	4	-	32	1	25	10	7	7	1
PRODUKSJON AV TEKSTILVARER, BE- KLEDNINGSVARER, LÆR OG LÆRVARER .....	35	6	1	-	5	-	29	9	2	18	-
PRODUKSJON AV TREVARER .....	95	79	2	-	75	2	16	6	3	7	-
TREFOREDLING, GRAFISK PRODUKSJON OG FORLAGSVIRKSOMHET .....	156	102	15	2	79	6	54	20	8	24	2
PRODUKSJON AV KJEMISKE PRODUK- TER, MINERALOLJE-, KULL-, GUMMI- OG PLASTPRODUKTER .....	11	11	-	2	9	-	-	-	-	-	-
PRODUKSJON AV MINERALSKE PRODUKTER .....	16	11	1	-	10	-	5	2	1	1	1
PRODUKSJON AV METALLER .....	31	21	1	-	19	1	10	-	-	10	-
PRODUKSJON AV VERKSTEDPRODUKTER .....	3145	2446	36	38	2324	48	699	91	125	470	13
INDUSTRIPRODUKSJON ELLERS .....	6	3	-	-	3	-	3	-	-	2	1
KRAFT- OG VANNFORSYNING .....	68	60	3	1	53	3	8	4	-	2	2
BYGGE- OG ANLEGGSVIRKSOMHET .....	508	473	12	12	428	21	35	10	3	20	2
VAREHANDEL .....	1073	437	39	11	374	13	636	167	157	300	12
HOTELL- OG RESTAURANTDRIFT .....	226	52	12	4	34	2	174	51	39	80	4
LANDTRANSPORT .....	213	190	4	3	181	2	23	6	8	9	-
SJØTRANSPORT .....	30	29	2	2	23	2	1	:	:	:	:
TRANSPORT ELLERS, LAGRING, POST OG TELEKOMMUNIKASJONER .....	259	100	11	1	83	5	159	32	24	97	6
BANK- OG FINANSIERINGSVIRKSOMHET ..	102	38	2	-	36	-	64	9	11	44	-
FORSIKRINGSVIRKSOMHET, EIENDOMS- DRIFT OG FORRETNINGSMESSIG TJENESTEYTING .....	142	77	2	1	71	3	65	26	17	22	-
OFFENTLIG ADMINISTRASJON, FORSVAR, POLITI OG RETTSVESEN .....	682	496	11	9	450	26	186	40	31	107	8
RENOVASJON OG REINGJØRING .....	43	6	1	-	4	1	37	20	11	6	-
UNDERVISNING OG FØRSKNINGS- VIRKSOMHET .....	606	285	15	35	229	6	321	86	124	105	6
HELSE- OG ANDRE SOSIALTJENESTER ...	910	130	6	9	110	5	780	265	148	345	22
KULTURELL TJENESTEYTING, UNDERHOLD- NING OG SPORT .....	47	21	5	1	14	1	26	13	7	5	1
PERSONLIG TJENESTEYTING .....	169	88	9	-	76	3	81	33	15	30	3
UOPPGITT NÆRING .....	66	25	3	3	16	3	41	16	8	17	-
<b>YRKESFELT</b>											
TEKNISK, VITENSKAPELIG, HUMANIS- TISK OG KUNSTNERISK ARBEID .....	2282	1456	32	49	1354	21	826	201	182	424	19
ADMINISTRASJONS- OG FORVALTNINGS- ARBEID, BEDRIFTS- OG ORGANISASJONS- LEDELSE I ALT .....	370	316	7	2	300	7	54	3	5	46	-
OFFENTLIG ADMINISTRASJONS- OG FORVALTNINGSARBEID .....	65	52	1	-	51	-	13	1	-	12	-
BEDRIFTS- OG ORGANISASJONSLEDELSE	305	264	6	2	249	7	41	2	5	34	-
KONTORARBEID .....	852	143	11	4	127	1	709	116	158	419	16
HANDELSARBEID .....	809	330	24	10	292	4	479	122	134	211	12
JORDBRUKS-, SKOGBRUKS- OG FISKEARBEID .....	303	250	13	21	208	8	53	11	9	31	2
GRUVE- OG SPRENGNINGSARBEID M.M. ...	15	15	1	1	13	-	-	-	-	-	-
TRANSPORT OG KOMMUNIKASJONSARBEID ..	504	325	29	9	278	9	179	47	26	101	5
INDUSTRI-, BYGGE- OG ANLEGG- ARBEID I ALT .....	2367	2018	59	45	1857	57	349	47	42	252	8
JERN- OG METALLVAREARBEID .....	1242	1088	22	24	1018	24	154	14	18	119	3
ELEKTROARBEID .....	211	180	4	4	166	6	31	5	2	23	1
TREARBEID .....	222	219	7	4	202	6	3	1	1	1	-
NÆRINGSMIDDELARBEID .....	26	23	3	-	20	-	3	2	-	1	-
MASKIN- OG MOTORDRIFT .....	85	82	2	-	73	7	3	-	3	-	-
LASTE-, LOSSE- OG LAGERARBEID ...	105	94	3	4	86	1	11	2	2	7	-
INDUSTRI-, BYGGE- OG ANLEGGARBEID ELLERS .....	476	332	18	9	292	13	144	23	16	101	4
SERVICEARBEID .....	1020	206	20	6	162	18	814	357	192	242	23
MILITÆRT ARBEID, UOPPGITT ELLER IKKE IDENTIFISERBART YRKE .....	505	415	14	7	356	38	90	29	15	44	2



TABELL 9. YRKESAKTIVE 16 ÅR OG OVER MED FAST OPPMØTEPÅSS PÅ ARBEID I UKA 25/10 - 31/10 1980, ETTER TALLET PÅ ARBEIDSREISER, REISETID OG YRKESFELT/OPPMØTEPÅSS

I ALT	REISETID IKKE	REISETID 1 GANG			REISETID 2-3 GANGER			REISETID 4 GANGER ELLER FLERE			UOPP- GITT TALL PÅ REISER	
		REISETID UNDER 45 MIN	REISETID 45 MIN OG OVER	UOPP- GITT	REISETID UNDER 45 MIN	REISETID 45 MIN OG OVER	UOPP- GITT	REISETID UNDER 45 MIN	REISETID 45 MIN OG OVER	UOPP- GITT		
I ALT	8369	146	240	87	25	716	63	10	5824	456	80	722
<b>YRKESFELT</b>												
TEKN., VITENSK., HUMANIS- TISK OG KUNSTN. ARBEID ...	2146	37	40	17	7	136	9	3	1648	90	13	146
OFF. ADM. OG FORVALTN.- ARBEID .....	64	-	-	-	-	2	-	-	51	4	2	5
BEDRIFTS- OG ORG.LEDELSE ..	279	4	4	2	-	5	2	-	224	19	1	18
KONTORARBEID .....	842	6	21	2	-	124	4	-	592	42	6	45
HANDELSARBEID .....	750	6	31	-	2	138	9	3	464	33	4	60
JORDBRUKS-, SKOGBRUKS- OG FISKEARBEID .....	273	4	13	1	1	7	1	-	111	14	24	97
GRUVE OG SPRENGNINGS- ARBEID M.M. ....	13	3	-	2	-	-	-	-	6	-	-	2
TRANSPORT OG KOMMUNIKA- SJONSARBEID .....	464	4	16	7	4	46	9	2	305	41	1	29
INDUSTRI-, BYGGE- OG ANLEGG SARBEID I ALT .....	2230	53	38	37	5	76	12	1	1682	151	18	157
JERN- OG METALLV.ARBEID.	1204	21	16	9	2	33	1	1	962	84	7	68
ELEKTROARBEID .....	196	6	1	5	-	4	3	-	149	6	2	20
TREARBEID .....	189	6	3	9	2	6	3	-	131	17	4	8
NÆRINGSMIDDELARBEID ....	26	-	3	-	-	2	-	-	15	1	1	4
MASKIN- OG MOTORDRIFT ..	75	4	3	1	-	2	-	-	51	3	2	9
LASTE-, LOSSE- OG LAGERARBEID .....	102	-	-	-	-	5	1	-	79	6	-	11
INDUSTRI-, BYGGE- OG ANLEGG SARBEID ELLERS ...	439	16	12	13	1	24	4	-	296	34	2	37
SERVICEARBEID .....	920	12	67	6	5	164	9	1	517	42	5	92
MILITÆRT ARBEID, UOPPGITT YRKE .....	387	17	10	13	1	18	8	-	223	20	6	71
<b>OPPMØTEPÅSS OG KJØNN</b>												
INNEN BOSTEDSFYLKET .....	7817	69	235	33	17	711	46	9	5718	363	71	545
MENN .....	4570	49	90	30	7	119	13	2	3654	239	44	323
KVINNER .....	3247	20	145	3	10	592	33	7	2064	124	27	222
I BOSTEDSKOMMUNEN .....	7553	58	230	11	17	698	33	9	5606	296	69	526
MENN .....	4377	40	86	9	7	117	6	2	3575	181	43	311
KVINNER .....	3176	18	144	2	10	581	27	7	2031	115	26	215
0602 DRAMMEN .....	111	3	1	2	-	4	5	-	38	47	2	9
MENN .....	77	2	1	2	-	-	2	-	24	40	1	5
KVINNER .....	34	1	-	-	-	4	3	-	14	7	1	4
0624 ØVRE EIKER .....	52	-	1	-	-	4	2	-	37	4	-	4
MENN .....	35	-	1	-	-	-	1	-	27	4	-	2
KVINNER .....	17	-	-	-	-	4	1	-	10	-	-	2
0631 FLESBERG .....	40	2	2	-	-	4	3	-	25	2	-	2
MENN .....	30	2	1	-	-	1	2	-	21	1	-	2
KVINNER .....	10	-	1	-	-	3	1	-	4	1	-	-
0605 RINGERIKE .....	15	-	-	9	-	-	2	-	-	3	-	1
MENN .....	15	-	-	9	-	-	2	-	-	3	-	1
KVINNER .....	-	-	-	-	-	-	-	-	-	-	-	-
0625 NEDRE EIKER .....	15	1	1	3	-	1	-	-	7	2	-	-
MENN .....	10	1	1	2	-	1	-	-	4	1	-	-
KVINNER .....	5	-	-	1	-	-	-	-	3	1	-	-
0623 MODUM .....	8	2	-	-	-	-	-	-	-	6	-	-
MENN .....	7	1	-	-	-	-	-	-	-	6	-	-
KVINNER .....	1	1	-	-	-	-	-	-	-	-	-	-
ANDRE KOMMUNER I FYLKET.	23	3	-	8	-	-	1	-	5	3	-	3
MENN .....	19	3	-	8	-	-	-	-	3	3	-	2
KVINNER .....	4	-	-	-	-	-	1	-	2	-	-	1
UTENFOR FYLKET .....	299	54	1	49	7	2	15	1	67	83	4	16
MENN .....	244	44	-	44	4	-	13	1	55	68	4	11
KVINNER .....	55	10	1	5	3	2	2	-	12	15	-	5
0301 OSLO .....	92	18	-	21	3	-	11	1	-	35	1	2
MENN .....	73	14	-	18	-	-	9	1	-	29	1	1
KVINNER .....	19	4	-	3	3	-	2	-	-	6	-	1
0702 HOLMESTRAND .....	49	-	-	-	-	1	-	-	29	18	-	1
MENN .....	35	-	-	-	-	-	-	-	22	12	-	1
KVINNER .....	14	-	-	-	-	1	-	-	7	6	-	-
0714 HOF .....	38	1	-	-	-	-	-	-	26	4	3	4
MENN .....	32	1	-	-	-	-	-	-	23	4	3	1
KVINNER .....	6	-	-	-	-	-	-	-	3	-	-	3
0807 NOTODDEN .....	17	-	1	-	-	-	-	-	8	8	-	-
MENN .....	14	-	-	-	-	-	-	-	7	7	-	-
KVINNER .....	3	-	1	-	-	-	-	-	1	1	-	-
ANDRE STEDER UTENFOR FYLKET .....	103	35	-	28	4	1	4	-	4	18	-	9
MENN .....	90	29	-	26	4	-	4	-	3	16	-	8
KVINNER .....	13	6	-	2	-	1	-	-	1	2	-	1
UOPPGITT OPPMØTEPÅSS .....	253	23	4	5	1	3	2	-	39	10	5	161

TABELL 10. YRKESAKTIVE 16 ÅR OG OVER MED FAST ARBEIDSREISE I UKA 25/10 - 31/10 1980, ETTER REISEMÅTE,

## OPPMØTEPLASS, TALLET PÅ ARBEIDSREISER OG REISETID

	I ALT	ETT TRANSPORTMIDDEL						TO ELLER FLERE TRANSPORTMIDLER			UOPP- GITT TRANS- PORT- MIDDEL
		BIL	BUSS	TOG, TRIKK, T-BANE	BÅT	SYKKEL, OVER 10 MIN GANGE	ANNET	BIL OG BUSS/TOG/ TRIKK/ T-BANE/ BÅT	BUSS OG TOG/ TRIKK/ T-BANE/ BÅT	ANDRE KOMBINA- SJONER	
I ALT .....	7501	3036	512	25	1	2631	356	154	8	480	298
OPPMØTEPLASS,											
TALLET PÅ ARBEIDSREISER											
OG REISETID											
OPPMØTEPLASS I BOSTEDS-											
KOMMUNEN .....	6969	2711	482	1	1	2596	333	128	1	437	279
REISTE 1 GANG .....	258	85	21	-	-	89	19	5	-	6	33
0-45 MIN .....	230	75	20	-	-	89	17	5	-	6	18
45 MIN OG OVER .....	11	9	1	-	-	-	1	-	-	-	-
UOPPGITT REISETID ...	17	1	-	-	-	-	1	-	-	-	15
REISTE 2-3 GANGER .....	740	231	91	-	-	301	33	17	1	40	26
0-14 MIN .....	321	125	12	-	-	126	33	3	-	5	17
15-29 " .....	313	80	54	-	-	137	-	11	-	27	4
30-44 " .....	64	11	17	-	-	26	-	1	-	7	2
45 MIN OG OVER .....	33	12	6	-	-	11	-	2	1	1	-
UOPPGITT REISETID ...	9	3	2	-	-	1	-	-	-	-	3
REISTE 4 GANGER ELLER FLERE .....	5971	2395	370	1	1	2206	281	106	-	391	220
0-14 MIN .....	2872	1289	58	-	-	958	249	30	-	132	156
15-29 " .....	2258	849	207	-	1	932	14	55	-	180	20
30-44 " .....	476	142	64	-	-	194	9	14	-	48	5
45 MIN OG OVER .....	296	98	39	1	-	112	7	6	-	29	4
UOPPGITT REISETID ...	69	17	2	-	-	10	2	1	-	2	35
OPPMØTEPLASS UTENFOR											
BOSTEDSKOMMUNEN .....	465	302	23	23	-	18	17	24	7	40	11
REISTE 1 GANG .....	86	51	1	5	-	1	9	2	5	5	7
0-45 MIN .....	6	4	-	-	-	1	-	-	-	-	1
45 MIN OG OVER .....	73	46	1	5	-	-	8	2	5	5	1
UOPPGITT REISETID ...	7	1	-	-	-	-	1	-	-	-	5
REISTE 2-3 GANGER .....	44	26	3	3	-	3	2	1	1	3	2
0-14 MIN .....	4	-	-	-	-	1	2	-	-	-	1
15-29 " .....	4	3	-	-	-	1	-	-	-	-	-
30-44 " .....	7	6	-	-	-	1	-	-	-	-	-
45 MIN OG OVER .....	28	17	2	3	-	-	-	1	1	3	1
UOPPGITT REISETID ...	1	-	1	-	-	-	-	-	-	-	-
REISTE 4 GANGER ELLER FLERE .....	335	225	19	15	-	14	6	21	1	32	2
0-14 MIN .....	42	27	1	-	-	4	5	-	-	5	-
15-29 " .....	58	47	2	-	-	5	1	1	-	1	1
30-44 " .....	79	59	6	-	-	3	-	4	-	7	-
45 MIN OG OVER .....	150	87	10	15	-	2	-	16	1	19	-
UOPPGITT REISETID ...	6	5	-	-	-	-	-	-	-	-	1
UOPPGITT OPPMØTEPLASS ...	67	23	7	1	-	17	6	2	-	3	8
KJØNN OG ALDER											
MENN .....	4434	2052	181	16	-	1470	186	70	4	290	165
16-19 ÅR .....	230	95	19	3	-	77	13	3	-	13	7
20-24 " .....	410	221	18	3	-	107	12	13	2	24	10
25-29 " .....	610	309	24	1	-	184	28	6	-	48	10
30-39 " .....	1214	570	38	4	-	400	52	26	1	86	37
40-49 " .....	787	360	24	3	-	266	29	7	1	65	32
50-59 " .....	759	338	35	1	-	264	33	14	-	39	35
60-66 " .....	374	138	22	1	-	159	14	1	-	13	26
67-69 " .....	28	14	-	-	-	8	1	-	-	2	3
70 ÅR OG OVER .....	22	7	1	-	-	5	4	-	-	-	5
KVINNER .....	3067	984	331	9	1	1161	170	84	4	190	133
16-19 ÅR .....	209	45	44	1	-	82	12	10	-	8	7
20-24 " .....	380	133	52	3	1	129	16	14	1	20	11
25-29 " .....	367	179	23	1	-	90	23	7	2	30	12
30-39 " .....	817	340	62	2	-	268	45	24	-	53	23
40-49 " .....	588	165	56	2	-	251	33	19	1	39	22
50-59 " .....	477	88	65	-	-	225	34	7	-	26	32
60-66 " .....	201	30	22	-	-	108	6	3	-	13	19
67-69 " .....	13	2	1	-	-	5	-	-	-	1	4
70 ÅR OG OVER .....	15	2	6	-	-	3	1	-	-	-	3

TABELL 11. BOLIGER ETTER HUSTYPE OG TALLET PÅ ROM. BOSATTE ETTER TALLET PÅ ROM I BOLIGEN. 1/11 1980

TALLET PÅ ROM UTENOM KJØKKEN	BOLIGER						BOSATTE	
	I ALT	I VÅNINGSHUS I TILKN. TIL GÅRDSDRIFT OG I FRITTL. ENEBOGELIGER	I ANDRE ENE- OG TOMANNS- BOLIGER OG SMÅHUS	I BLOKK, LEIE- GÅRD E.L.	I ANDRE BYGG	I UOPP- GITT HUS- TYPE	I ALT	PR. ROM
ALLE .....	7765	4787	1815	551	153	459	20324	0,7
I ROM .....	364	130	128	48	30	28	464	1,3
MED KJØKKEN								
6 KVM OG OVER .....	125	62	38	10	3	12	180	1,4
MED KJØKKEN								
UNDER 6 KVM .....	142	43	65	24	2	8	181	1,3
UTEN KJØKKEN .....	79	18	23	12	23	3	83	1,1
UOPPGITT .....	18	7	2	2	2	5	20	1,1
2 ROM .....	1185	509	422	174	27	53	1979	0,8
MED KJØKKEN								
6 KVM OG OVER .....	828	402	256	114	18	38	1427	0,9
MED KJØKKEN								
UNDER 6 KVM .....	297	84	150	49	7	7	460	0,8
UTEN KJØKKEN .....	32	11	6	10	2	3	49	0,8
UOPPGITT .....	28	12	10	1	-	5	43	0,8
3 ROM .....	1584	800	499	191	32	62	3633	0,8
4 " .....	2213	1554	497	111	25	26	6545	0,7
5 " .....	1094	875	180	7	19	13	3552	0,6
6 " .....	523	460	52	3	4	4	1875	0,6
7 " .....	209	196	7	1	3	2	784	0,5
8 ROM OG OVER .....	227	205	11	2	5	4	888	0,4
UOPPGITT .....	366	58	19	14	8	267	604	-

TABELL 12. BOLIGER ETTER HUSETS BYGGEÅR OG HUSTYPE/EIE-/LEIEFORM. BOSATTE OG ROM, ETTER HUSETS BYGGEÅR. 1/11 1980

	ALLE	HUSETS BYGGEÅR								
		1900 OG FØR	1901- 1920	1921- 1940	1941- 1945	1946- 1950	1951- 1960	1961- 1970	1971- 1980	UOPP- GITT
BOLIGER I ALT .....	7765	1078	622	548	59	338	1117	1540	2008	455
HUSTYPE										
I VÅNINGSHUS .....	749	372	114	73	7	15	41	34	76	17
I FRITTLIGGENDE ENEBOLIG ..	4038	407	322	316	30	228	596	894	1192	53
I REKKEHUS, TERR.HUS E.L. .	881	39	7	11	2	14	185	235	373	15
I HORIZONTALT DELT TOMANNSBOLIG .....	413	45	70	67	6	47	124	21	23	10
I ANNET BYGG UNDER 3 ETG. .	521	101	56	47	7	18	113	126	39	14
I BLOKK, LEIEGÅRD E.L. ....	551	28	16	5	-	3	9	194	283	13
I FORKRETNINGSBYGG .....	115	40	22	12	-	1	12	15	6	7
I BYGG FOR FELLES- HUSHOLDNING .....	38	2	2	4	4	1	6	6	6	7
I UOPPGITT HUSTYPE .....	459	44	13	13	3	11	31	15	10	319
EIE-/LEIEFORHOLD TIL BOLIGEN										
EIES I ALT .....	5456	613	347	330	33	232	826	1312	1694	69
PRIVAT .....	4203	589	334	322	29	213	653	874	1148	41
GJENNOM BORETTLAG E.L. .	1253	24	13	8	4	19	173	438	546	28
LEIES I ALT .....	1755	400	246	193	25	87	249	209	286	60
VED VANLIG LEIEKONTRAKT .	744	173	114	93	8	38	82	64	125	47
SOM TJENESTEBOLIG .....	340	46	35	19	9	13	78	66	65	9
FØR ET AVGRENSET TIDSRUM. PÅ ANDRE VILKÅR .....	83	12	7	7	-	7	10	16	20	4
UOPPGITT .....	588	169	90	74	8	29	79	63	76	-
UOPPGITT .....	554	65	29	25	1	19	42	19	28	326
BOSATTE I ALT .....	20324	2430	1407	1344	145	765	2849	4435	6248	701
BOSATTE PR. BOLIG .....	2,6	2,3	2,3	2,5	2,5	2,3	2,6	2,9	3,1	1,5
ROM I ALT .....	28511	3926	2169	2065	209	1265	4121	6013	8270	473
ROM PR. BOLIG .....	3,9	3,7	3,5	3,8	3,7	3,8	3,8	4,0	4,2	2,5
BOSATTE PR. ROM .....	0,7	0,6	0,6	0,6	0,7	0,6	0,7	0,7	0,7	0,7

TABELL 13. BOLIGER ETTER VIKTIGSTE KILDE TIL OPPVARMING OG BYGGEÅR/INSTALLASJON AV PIPE. BOSATTE ETTER BOLIGENS VIKTIGSTE KILDE TIL OPPVARMING. 1/11 1980

	EN KILDE VIKTIGST						TO ELLER FLERE LIKEVERDIGE KILDER					UOPP- GITT OPP- VARM- INGS- KILDE
	ALLE	SEN- TRAL- VARME	ELEK- TRISKE OVNER E.L.	OVNER FOR FLY- TENDE BRENSSEL	OVNER FOR FAST BRENSSEL	ALLE	EL. OVNER OG OVNER FOR FAST BRENSSEL	EL. OVNER OG OVNER FOR FLY- TENDE BRENSSEL	OVNER FOR FAST OG FLY- TENDE BRENSSEL	EL. OVNER OG OVNER FOR FAST OG FLY- TENDE BRENSSEL		
BOLIGER I ALT .....	7765	5387	480	1654	2016	1237	2016	503	529	586	398	362
BYGGEÅR												
1900 OG FØR .....	1078	750	32	95	247	376	310	101	54	106	49	18
1901 - 1920 .....	622	420	16	69	182	153	195	67	35	61	32	7
1921 - 1940 .....	548	377	32	51	164	130	160	42	26	53	39	11
1941 - 1945 .....	59	41	5	9	18	9	17	3	4	9	1	1
1946 - 1950 .....	338	227	28	32	120	47	106	19	18	41	28	5
1951 - 1960 .....	1117	767	89	135	372	171	334	76	81	113	64	16
1961 - 1970 .....	1540	1156	102	440	467	147	370	65	131	102	72	14
1971 - 1980 .....	2008	1500	164	764	408	164	490	117	171	89	113	18
UOPPGITT .....	455	149	12	59	38	40	34	13	9	12	-	272
PIPE												
MED PIPE .....	6860	4762	412	1097	2016	1237	2016	503	529	586	398	82
UTEN PIPE .....	617	606	64	542	-	-	-	-	-	-	-	11
UOPPGITT .....	288	19	4	15	-	-	-	-	-	-	-	269
BOSATTE I ALT .....	20324	14120	1440	3851	5531	3298	5594	1302	1552	1568	1172	610
BOSATTE PR. BOLIG .	2,6	2,6	3,0	2,3	2,7	2,7	2,8	2,6	2,9	2,7	2,9	1,7
ROM I ALT .....	28511	19964	2396	5269	7731	4569	8223	1995	2218	2254	1756	325
ROM PR. BOLIG .....	3,9	3,8	5,0	3,2	3,9	3,8	4,1	4,0	4,2	3,9	4,5	3,6
BOSATTE PR. ROM ...	0,7	0,7	0,6	0,7	0,7	0,7	0,7	0,6	0,7	0,7	0,7	0,7

TABELL 14. BOLIGER ETTER SANITÆRUTSTYR OG TALLET PÅ ROM. BOSATTE ETTER BOLIGENS SANITÆRUTSTYR. 1/11 1980

TALLET PÅ ROM UTENOM KJØKKEN	MED BAD						UTEN BAD					UOPP- GITT OM BAD
	ALLE	ALLE	WC I BOLI- GEN	WC UTENFOR BOLI- GEN	ANNET AV- TREDE	UOPP- GITT AV- TREDE	ALLE	WC I BOLI- GEN	WC UTENFOR BOLI- GEN	ANNET AV- TREDE	UOPP- GITT AV- TREDE	
BOLIGER I ALT .....	7765	6482	6183	103	126	70	908	163	233	495	17	375
1 ROM .....	364	196	179	12	3	2	149	20	84	41	4	19
MED KJØKKEN												
6 KVM OG OVER	125	55	47	5	3	-	62	13	27	21	1	8
MED KJØKKEN												
UNDER 6 KVM	142	111	108	2	-	1	28	2	14	11	1	3
UTEN KJØKKEN	79	25	20	5	-	-	53	5	40	7	1	1
UOPPGITT	18	5	4	-	-	1	6	-	3	2	1	7
2 ROM .....	1185	854	796	29	19	10	310	62	89	155	4	21
MED KJØKKEN												
6 KVM OG OVER	828	566	518	26	17	5	248	52	68	127	1	14
MED KJØKKEN												
UNDER 6 KVM	297	250	247	2	1	-	42	9	13	19	1	5
UTEN KJØKKEN	32	20	18	1	1	-	11	-	5	6	-	1
UOPPGITT	28	18	13	-	-	5	9	1	3	3	2	1
3 ROM .....	1584	1304	1221	36	32	15	243	44	41	154	4	37
4 " .....	2213	2083	2015	11	38	19	114	18	11	84	1	16
5 " .....	1094	1045	1013	7	17	8	39	10	3	26	-	10
6 " .....	523	503	480	4	15	4	18	2	-	16	-	2
7 " .....	209	202	197	2	1	2	5	1	-	4	-	2
8 ROM OG OVER	227	214	212	1	-	1	12	4	1	7	-	1
UOPPGITT .....	366	81	70	1	1	9	18	2	4	8	4	267
BOSATTE I ALT .....	20324	18073	17342	229	327	175	1686	309	361	990	26	565
BOSATTE PR. BOLIG .....	2,6	2,8	2,8	2,2	2,6	2,5	1,9	1,9	1,5	2,0	1,5	1,5
BOSATTE PR. ROM .....	0,7	0,7	0,7	0,7	0,7	0,7	0,7	0,7	0,8	0,7	0,6	0,6
ROM PR. BOLIG .....	3,9	4,0	4,1	3,0	3,8	3,8	2,7	2,8	2,0	3,0	2,2	3,0

TABELL 15. BOLIGER, ROM OG BOSATTE, ETTER HUSTYPE. 1/11 1980

	ALLE	VÅ-	FRITT-	REKKEHUS,	HORI-	ANNET	BLOKK,	FOR-	BYGG	
		NINGS- HUS I TILKN. TIL GÅRDS- DRIFT	LIGG- ENDE- BOLIG	TERRASSEHUS, HUS I KJEDE, VERTIKALT DELT TOMANNS- BOLIG	SON- TALT DELT TO- MANN- BOLIG	BOLIGBYGG MED FÆRRE ENN 3 ETASJER	LEIEGÅRD ELLER ANNET BOLIGBYGG MED 3 ETASJER EL. FLERE	RET- NINGS- BYGG MV.	FEL- LES- HUS- HOLD- NING	
BOLIGER I ALT ....	7765	749	4038	881	413	521	551	115	38	459
BOSATTE I ALT ....	20324	2016	11572	2447	1004	1077	1180	259	60	709
BOSATTE PR. BOLIG	2,6	2,7	2,9	2,8	2,4	2,1	2,1	2,3	1,6	1,5
ROM I ALT .....	28511	3224	16945	3088	1352	1379	1492	396	71	564
ROM PR. BOLIG ....	3,9	4,4	4,2	3,5	3,3	2,7	2,8	3,5	2,2	2,9
BOSATTE PR. ROM ..	0,7	0,6	0,7	0,8	0,7	0,8	0,8	0,6	0,7	0,6

TABELL 16. BOLIGER ETTER EIE-/LEIEFORM OG AREAL. BOSATTE ETTER EIE-/LEIEFORHOLD TIL BOLIGEN. 1/11 1980

AREAL	ALLE	BOLIGEN EIES			BOLIGEN LEIES					UOPPGITT EIE-/ LEIE- FORM
		ALLE PRIVAT	GJENNOM BORETT- LAG E.L.	ALLE	VED VANLIG LEIE- KONTRAKT	SOM TJENESTE- BOLIG	FOR ET AVGRENSET TJUSROM	PÅ ANDRE VILKÅR		
BOLIGER I ALT ....	7765	5456	4203	1253	1755	744	340	83	588	554
UNDER 30 KVM ...	252	51	20	31	174	78	55	13	28	27
30- 39 KVM ....	360	180	57	123	164	105	11	7	41	16
40- 49 " ....	470	243	121	122	210	118	17	11	64	17
50- 59 " ....	511	235	160	75	250	129	36	4	81	26
60- 79 " ....	1425	994	580	414	386	155	89	16	126	45
80- 99 " ....	2169	1810	1431	379	309	85	69	20	135	50
100-129 " ....	1310	1154	1081	73	141	29	33	10	69	15
130 KVM OG OVER.	790	695	678	17	83	13	24	2	44	12
UOPPGITT AREAL .	478	94	75	19	38	32	6	-	-	346
BOSATTE I ALT ....	20324	15622	12591	3031	3784	1495	845	193	1251	918
BOSATTE PR. BOLIG.	2,6	2,9	3,0	2,4	2,2	2,0	2,5	2,3	2,1	1,7
ROM I ALT .....	28511	22542	18677	3865	5152	1847	1061	255	1990	817
ROM PR. BOLIG ....	3,9	4,2	4,5	3,1	3,0	2,5	3,2	3,1	3,4	3,1
BOSATTE PR. ROM ..	0,7	0,7	0,7	0,8	0,7	0,8	0,8	0,7	0,6	0,6

TABELL 17. BOLIGER, BOSATTE OG ROM, ETTER BOSATTE PR. ROM I BOLIGEN. 1/11 1980

	ALLE	BOSATTE PR. ROM UTENOM KJØKKEN									UOPP- GITT
		UNDER 0,25	0,25- 0,49	0,50- 0,74	0,75- 0,99	1,00- 1,24	1,25- 1,49	1,50- 1,74	1,75- 1,99	2,00 OG OVER	
BOLIGER I ALT .....	7765	161	1233	2578	967	1766	344	194	6	150	366
BOSATTE I ALT .....	20324	191	1958	5694	3532	5425	1550	764	42	564	604
BOSATTE PR. BOLIG .....	2,6	1,2	1,6	2,2	3,7	3,1	4,5	3,9	7,0	3,8	1,7
ROM I ALT .....	28511	1067	5667	9905	4508	5398	1197	493	24	252	-
ROM PR. BOLIG .....	3,9	6,6	4,6	3,8	4,7	3,1	3,5	2,5	4,0	1,7	-

TABELL 18. BOLIGER ETTER TALLET PÅ ROM OG TALLET PÅ BOSATTE. 1/11 1980

TALLET PÅ BOSATTE	I ALT	TALLET PÅ ROM								
		1	2	3	4	5	6	7	8 OG OVER	UOPP- GITT
I ALT .....	7765	364	1185	1584	2213	1094	523	209	227	366
1 .....	2020	295	654	428	275	71	29	12	19	237
2 .....	2118	50	352	613	600	278	90	38	30	67
3 .....	1356	12	118	285	502	248	112	27	26	26
4 .....	1574	4	42	191	658	344	169	67	71	28
5 .....	530	1	17	48	144	121	92	45	55	7
6 .....	126	2	-	13	27	25	26	18	15	-
7 .....	31	-	2	6	6	6	2	2	7	-
8 .....	9	-	-	-	1	1	3	-	3	1
9 .....	1	-	-	-	-	-	-	-	1	-
10 OG OVER .....	-	-	-	-	-	-	-	-	-	-

TABELL 19. FAMILIER OG PERSONER, ETTER FAMILIETYPPE, HUSHOLDNINGSTYPE OG TALLET PÅ FAMILIER I HUSHOLDNINGEN/ YRKESAKTIVITET I FAMILIEN. 1/11 1980

	I ALT		FAMI- LIER MED EN PER- SON	FAMILIER MED TO ELLER FLERE PERSONER							
	FAMI- LIER	PER- SONER		I ALT		EKTE- PAR UTEN UGIFTE BARN	EKTEPAR MED UGIFTE BARN		MOR ELLER FAR MED UGIFTE BARN		FAM. MED UOPP- GITT FAM.- TYPE
				FAMI- LIER	PER- SONER		FAMI- LIER	PER- SONER	FAMI- LIER	PER- SONER	
I ALT .....	8540	20537	2979	5561	17558	1731	3284	12735	510	1258	36
I PRIVATHUSHOLDNINGER I ALT	8343	20324	2796	5547	17528	1719	3282	12729	510	1258	36
TALLET PÅ FAMILIER I HUS- HOLDNINGEN											
1 FAMILIE .....	7231	18595	2020	5211	16575	1631	3160	12265	405	998	15
2 FAMILIER .....	994	1585	675	319	910	86	116	444	97	243	20
3 " .....	105	131	88	17	43	2	6	20	8	17	1
4 FAMILIER OG OVER .....	13	13	13	-	-	-	-	-	-	-	-
YRKESAKTIVITET I FAMILIEN											
FAMILIE UTEN YRKESAKTIVE .	1959	2684	1315	644	1369	517	26	82	89	218	12
FAMILIE MED 1 YRKESAKTIV .	3159	6634	1481	1678	5153	517	874	3442	270	633	17
AV DETTE											
UNDER 1 000 ARB.TIMER ..	738	1310	365	373	945	185	85	328	97	232	6
1 000 ARB.TIMER OG OVER	2421	5324	1116	1305	4208	332	789	3114	173	401	11
FAMILIE MED 2 YRKESAKTIVE	2402	7651	-	2402	7651	685	1592	5964	118	293	7
AV DETTE											
INGEN MED MINST											
1 000 ARB.TIMER .....	167	491	-	167	491	58	87	318	20	52	2
EN MED MINST											
1 000 ARB.TIMER .....	1164	3957	-	1164	3957	235	868	3330	58	145	3
BEGGE MED MINST											
1 000 ARB.TIMER .....	1071	3203	-	1071	3203	392	637	2316	40	96	2
FAMILIE MED 3 YRKESAKTIVE	608	2348	-	608	2348	-	577	2242	31	106	-
AV DETTE											
INGEN MED MINST											
1 000 ARB.TIMER .....	12	50	-	12	50	-	11	46	1	4	-
EN MED MINST											
1 000 ARB.TIMER .....	188	768	-	188	768	-	180	741	8	27	-
TO MED MINST											
1 000 ARB.TIMER .....	283	1070	-	283	1070	-	267	1016	16	54	-
ALLE MED MINST											
1 000 ARB.TIMER .....	125	460	-	125	460	-	119	439	6	21	-
FAMILIE MED 4 YRKESAKTIVE OG OVER .....	215	1007	-	215	1007	-	213	999	2	8	-
I FELLESHUSHOLDNINGER .....	176	185	167	9	18	9	-	-	-	-	-
I UOPPGITT HUSHOLDNINGSTYPE	21	28	16	5	12	3	2	6	-	-	-

TABELL 20. FAMILIER OG PERSONER I PRIVATHUSHOLDNINGER, ETTER FAMILIETYPE OG EIE-/LEIEFORHOLD TIL BOLIGEN/ TALLET PÅ ROM I BOLIGEN. 1/11 1980

	I ALT		FAMI- LIER MED EN PER- SON	FAMILIER MED TO ELLER FLERE PERSONER							
	FAMI- LIER	PER- SONER		I ALT		EKTE- PAR UTEN UGIFTE BARN	EKTEPAR MED UGIFTE BARN		MOR ELLER FAR MED UGIFTE BARN		FAM. MED UOPP- GITT FAM.- TYPE
				FAMI- LIER	PER- SONER		FAMI- LIER	PER- SONER	FAMI- LIER	PER- SONER	
I ALT .....	8343	20324	2796	5547	17528	1719	3282	12729	510	1258	36
EIE-/LEIEFORHOLD TIL BOLIGEN											
EIES I ALT .....	5858	15622	1453	4405	14169	1300	2702	10540	381	964	22
PRIVAT .....	4509	12591	912	3597	11679	1075	2255	8842	249	634	18
GJENNOM BORETTSLAG E.L. ..	1349	3031	541	808	2490	225	447	1698	132	330	4
LEIES I ALT .....	1895	3784	958	937	2826	316	513	1940	103	240	5
VED VANLIG LEIEKONTRAKT ..	807	1495	450	357	1045	109	191	689	56	132	1
SOM TJENESTEBOLIG .....	362	845	159	203	686	47	150	579	5	11	1
FOR ET AVGRENSET TIDSRUM .	97	193	54	43	139	10	27	103	6	16	-
PÅ ANDRE VILKÅR .....	629	1251	295	334	956	150	145	569	36	81	3
UOPPGITT .....	590	918	385	205	533	103	67	249	26	54	9
TALLET PÅ ROM I BOLIGEN											
UTENOM KJØKKEN											
1 ROM .....	383	464	329	54	135	27	15	54	12	27	-
MED KJØKKEN											
6 KVM OG OVER .....	134	180	106	28	74	12	11	37	5	13	-
MED KJØKKEN											
UNDER 6 KVM .....	149	181	126	23	55	12	4	17	7	14	-
UTEN KJØKKEN .....	81	83	79	2	4	2	-	-	-	-	-
UOPPGITT .....	19	20	18	1	2	1	-	-	-	-	-
2 ROM .....	1289	1979	834	455	1145	235	146	502	72	165	2
MED KJØKKEN											
6 KVM OG OVER .....	890	1427	536	354	891	186	116	397	51	116	1
MED KJØKKEN											
UNDER 6 KVM .....	333	460	248	85	212	40	26	90	18	40	1
UTEN KJØKKEN .....	37	49	32	5	17	1	4	15	-	-	-
UOPPGITT .....	29	43	18	11	25	8	-	-	3	9	-
3 ROM .....	1693	3633	579	1114	3054	507	485	1763	116	263	6
4 " .....	2367	6545	473	1894	6072	506	1216	4610	161	414	11
5 " .....	1165	3552	150	1015	3402	251	678	2672	78	206	8
6 " .....	576	1875	83	493	1792	95	372	1528	25	72	1
7 " .....	226	784	26	200	758	34	152	655	14	35	-
8 ROM OG OVER .....	252	888	47	205	841	23	170	763	12	32	-
UOPPGITT .....	392	604	275	117	329	41	48	182	20	44	8

TABELL 21. TALLET PÅ PRIVATHUSHOLDNINGER MED UTVALGTE KJENNETEGN FOR BOLIGSTANDARD, OG DISPONERING AV PERSONBIL. BOSATTE I SLIKE HUSHOLDNINGER, ETTER ALDER. 1/11 1980

	ALLE	WC I BOLIGEN	BAD I BOLIGEN	TELEFON I BOLIGEN	BRENSEL- OVN I BOLIGEN	BOLIG- EN BYGGET ETTER 1945	HUSHOLD- NINGEN EIER BOLIGEN	KJØKKEN 6 KVM OG OVER I BOLIGEN	BIL DIS- PONERES AV HUS- HOLDNINGEN
PRIVATHUSHOLDNINGER ...	7765	6413	6482	3730	6512	5003	5456	6596	5664
BOSATTE .....	20324	17780	18073	10435	18038	14297	15622	18347	16995
0-19 ÅR .....	5962	5448	5541	3029	5397	4693	4789	5544	5504
20-39 " .....	6406	5716	5797	2649	5277	4847	4676	5590	5763
40-59 " .....	4153	3694	3781	2527	3903	2955	3568	3867	3688
60-69 " .....	2060	1667	1732	1209	1902	1121	1568	1870	1418
70-79 " .....	1278	956	936	726	1151	525	762	1094	505
80 ÅR OG OVER .....	455	299	286	295	408	156	259	382	117
BOSATTE PR. BOLIG .....	2,6	2,8	2,8	2,8	2,8	2,7	2,9	2,8	3,0
ROM PR. BOLIG .....	3,9	4,0	4,0	4,4	4,0	4,0	4,2	4,1	4,1
BOSATTE PR. ROM .....	0,7	0,7	0,7	0,6	0,7	0,7	0,7	0,7	0,7
HUSHOLDNINGER HVOR KJENNETEGNET IKKE ER OPPGITT .....	-	362	375	436	309	455	554	410	516

TABELL 22. FOLKEMENGDEN ETTER ALDER, KJØNN OG TYPE BOLIGSTRØK/GRUNNKRETS. 1/11 1980

	I ALT	ALDER. ÅR										
		0-6	7-15	16-19	20-24	25-29	30-49	50-59	60-66	67-69	70-79	80 OG OVER
KOMMUNEN .....	20537	1863	2864	1237	1556	1640	5251	2125	1534	547	1335	585
MENN .....	10310	956	1518	623	805	879	2669	1069	746	257	583	205
KVINNER .....	10227	907	1346	614	751	761	2582	1056	788	290	752	380
TYPE BOLIGSTRØK OG KJØNN												
TETTBYGDE STRØK .....	15976	1496	2180	945	1231	1335	4163	1646	1170	401	985	424
MENN .....	7944	765	1167	472	623	707	2099	832	558	179	407	135
KVINNER .....	8032	731	1013	473	608	628	2064	814	612	222	578	289
2011 HVITTINGFOSS ....	1145	118	166	51	60	86	253	105	94	42	121	49
MENN .....	565	67	91	22	28	47	123	59	42	21	51	14
KVINNER .....	580	51	75	29	32	39	130	46	52	21	70	35
2012 SKOLLENBORG .....	406	24	68	43	30	17	121	55	19	6	15	8
MENN .....	207	11	37	27	13	12	58	27	9	1	8	4
KVINNER .....	199	13	31	16	17	5	63	28	10	5	7	4
2013 KONGSBERG .....	14199	1338	1915	836	1128	1220	3725	1456	1031	348	838	364
MENN .....	7050	677	1023	414	573	641	1884	732	492	156	341	117
KVINNER .....	7149	661	892	422	555	579	1841	724	539	192	497	247
2014 SAGGRENDA .....	226	16	31	15	13	12	64	30	26	5	11	3
MENN .....	122	10	16	9	9	7	34	14	15	1	7	-
KVINNER .....	104	6	15	6	4	5	30	16	11	4	4	3
SPREDTBYGDE STRØK .....	4533	362	680	289	322	302	1078	479	364	146	350	161
MENN .....	2353	188	350	150	181	170	565	237	188	78	176	70
KVINNER .....	2180	174	330	139	141	132	513	242	176	68	174	91
UOPPGITT BOLIGSTRØK ....	28	5	4	3	3	3	10	-	-	-	-	-
GRUNNKRETS OG KJØNN												
01 TUFT-KOMNES-EFTELØFT	3031	268	444	160	185	213	656	319	253	109	299	125
MENN .....	1557	150	243	74	99	115	337	172	116	59	145	47
KVINNER .....	1474	118	201	86	86	98	319	147	137	50	154	78
0101 HVITTINGFOSS ....	615	57	91	31	36	39	139	64	59	21	68	10
MENN .....	301	35	48	10	15	22	66	38	21	12	30	4
KVINNER .....	314	22	43	21	21	17	73	26	38	9	38	6
0102 TUFT .....	572	62	66	24	32	51	110	50	47	22	66	42
MENN .....	281	37	37	12	15	28	54	24	26	8	28	12
KVINNER .....	291	25	29	12	17	23	56	26	21	14	38	30
0103 EID .....	225	18	33	16	18	11	51	23	24	7	19	5
MENN .....	119	8	17	8	12	7	25	11	13	4	11	3
KVINNER .....	106	10	16	8	6	4	26	12	11	3	8	2
0104 HVÅL .....	127	7	17	10	6	9	23	19	12	7	9	8
MENN .....	67	4	7	8	2	6	13	8	5	5	7	2
KVINNER .....	60	3	10	2	4	3	10	11	7	2	2	6
0105 KOMNES .....	214	15	26	13	13	15	49	28	23	7	20	5
MENN .....	121	9	17	6	7	10	29	14	11	5	11	2
KVINNER .....	93	6	9	7	6	5	20	14	12	2	9	3
0106 VINES .....	227	15	35	10	13	13	45	27	19	13	28	9
MENN .....	117	6	21	3	7	5	25	17	10	8	11	4
KVINNER .....	110	9	14	7	6	8	20	10	9	5	17	5
0107 HØSTVEDT .....	314	23	59	12	23	20	72	35	15	10	32	13
MENN .....	166	16	31	6	14	10	38	19	5	5	16	6
KVINNER .....	148	7	28	6	9	10	34	16	10	5	16	7
0108 ÅS .....	292	24	48	25	21	15	70	32	16	7	25	9
MENN .....	153	11	24	11	14	8	35	21	6	3	16	4
KVINNER .....	139	13	24	14	7	7	35	11	10	4	9	5
0109 EFTELØT .....	111	10	24	5	7	8	26	11	11	1	4	4
MENN .....	64	6	17	3	4	5	13	5	7	-	1	3
KVINNER .....	47	4	7	2	3	3	13	6	4	1	3	1
0110 PASSEBEKK .....	311	34	43	14	15	30	66	28	25	14	26	16
MENN .....	156	16	23	7	8	13	37	14	11	9	12	6
KVINNER .....	155	18	20	7	7	17	29	14	14	5	14	10
0111 MYKLE .....	23	3	2	-	1	2	5	2	2	-	2	4
MENN .....	12	2	1	-	1	1	2	1	1	-	2	1
KVINNER .....	11	1	1	-	-	1	3	1	1	-	-	3
02 HEDENSTAD .....	3065	237	448	215	234	190	762	377	250	88	177	87
MENN .....	1574	109	236	118	132	112	384	178	141	42	87	35
KVINNER .....	1491	128	212	97	102	78	378	199	109	46	90	52
0201 BRENNE .....	238	18	35	21	25	16	54	30	20	3	12	4
MENN .....	122	12	17	10	12	10	24	15	12	1	7	2
KVINNER .....	116	6	18	11	13	6	30	15	8	2	5	2
0202 LAUGERUD .....	367	21	65	39	25	16	120	48	13	7	11	2
MENN .....	195	9	38	27	13	10	59	23	6	2	7	1
KVINNER .....	172	12	27	12	12	6	61	25	7	5	4	1
0203 SKOLLENBORG .....	150	12	16	8	13	6	23	17	21	5	16	13
MENN .....	72	7	6	3	6	4	11	7	11	2	8	7
KVINNER .....	78	5	10	5	7	2	12	10	10	3	8	6
0204 HILLESTAD .....	291	29	39	19	18	17	73	30	24	8	28	6
MENN .....	150	17	19	9	10	10	39	11	15	3	14	3
KVINNER .....	141	12	20	10	8	7	34	19	9	5	14	3
0205 LJØTERUD .....	265	16	49	16	12	13	70	27	27	8	18	9
MENN .....	139	5	28	8	8	6	39	12	17	6	6	4
KVINNER .....	126	11	21	8	4	7	31	15	10	2	12	5
0206 HEISTADMOEN .....	388	41	64	21	37	36	104	29	22	11	13	10
MENN .....	196	16	31	8	21	24	54	15	11	4	7	5
KVINNER .....	192	25	33	13	16	12	50	14	11	7	6	5



TABELL 22 (FORTS.)

I ALT	ALDER. ÅR											
	0-6	7-15	16-19	20-24	25-29	30-49	50-59	60-66	67-69	70-79	80 OG OVER	
0207 MEHEIA .....	75	7	8	3	7	3	15	8	10	5	6	3
MENN .....	44	4	6	3	3	1	10	4	6	2	4	1
KVINNER .....	31	3	2	-	4	2	5	4	4	3	2	2
0208 LANDVERK .....	287	20	40	20	11	19	71	31	31	13	21	10
MENN .....	146	7	20	14	9	9	37	14	15	7	9	5
KVINNER .....	141	13	20	6	2	10	34	17	16	6	12	5
0209 KONGSGÅRDMOEN ...	630	37	86	48	62	40	134	105	46	15	32	25
MENN .....	316	11	50	23	36	25	61	53	28	9	13	7
KVINNER .....	314	26	36	25	26	15	73	52	18	6	19	18
0210 MOANE .....	117	13	12	4	10	10	28	17	10	5	8	-
MENN .....	56	4	4	4	5	5	13	8	5	4	4	-
KVINNER .....	61	9	8	-	5	5	15	9	5	1	4	-
0211 SAGGRENDA .....	90	3	14	6	3	6	31	12	10	3	1	1
MENN .....	52	3	10	3	2	4	18	5	6	1	-	-
KVINNER .....	38	-	4	3	1	2	13	7	4	2	1	1
0212 SAGGRENDA SYD ...	167	20	20	10	11	8	39	23	16	5	11	4
MENN .....	86	14	7	6	7	4	19	11	9	1	8	-
KVINNER .....	81	6	13	4	4	4	20	12	7	4	3	4
03 KONGSBERG SYD VESTRE	4809	477	658	242	403	452	1227	440	356	134	308	112
MENN .....	2392	251	352	120	207	224	638	213	158	58	134	37
KVINNER .....	2417	226	306	122	196	228	589	227	198	76	174	75
0301 VEUNGSDALEN .....	753	76	192	49	38	25	292	53	14	4	10	-
MENN .....	389	36	111	24	21	10	142	33	6	-	6	-
KVINNER .....	364	40	81	25	17	15	150	20	8	4	4	-
0302 STEGLET .....	479	67	47	18	43	88	129	32	13	12	17	13
MENN .....	235	34	25	13	16	42	75	14	3	6	4	3
KVINNER .....	244	33	22	5	27	46	54	18	10	6	13	10
0303 SVARTÅS .....	660	100	111	26	58	101	159	44	22	12	19	8
MENN .....	313	59	51	12	28	45	76	18	9	4	8	3
KVINNER .....	347	41	60	14	30	56	83	26	13	8	11	5
0304 SANDSVÆRMOEN ...	404	53	61	21	22	46	113	36	30	7	13	2
MENN .....	207	27	30	13	11	21	61	17	16	2	8	1
KVINNER .....	197	26	31	8	11	25	52	19	14	5	5	1
0305 BERGLIENSGT. ...	438	29	44	16	36	31	81	50	71	18	39	23
MENN .....	208	14	23	6	15	17	42	21	35	8	19	8
KVINNER .....	230	15	21	10	21	14	39	29	36	10	20	15
0306 MYRLØKKA .....	707	55	68	29	57	44	137	80	83	29	97	28
MENN .....	348	27	45	13	29	26	72	39	35	14	39	9
KVINNER .....	359	28	23	16	28	18	65	41	48	15	58	19
0307 VESTSIDEN SENTRUM	571	33	45	18	72	50	111	60	65	29	64	24
MENN .....	286	20	21	5	43	25	63	25	31	13	32	8
KVINNER .....	285	13	24	13	29	25	48	35	34	16	32	16
0308 BERGSTADEN .....	797	64	90	65	77	67	205	85	58	23	49	14
MENN .....	406	34	46	34	44	38	107	46	23	11	18	5
KVINNER .....	391	30	44	31	33	29	98	39	35	12	31	9
04 KONGSBERG NORD VESTRE	2924	315	461	160	185	231	866	212	159	55	171	109
MENN .....	1424	151	242	71	96	127	439	111	74	27	56	30
KVINNER .....	1500	164	219	89	89	104	427	101	85	28	115	79
0401 PUSTBRUMOEN .....	774	65	87	40	43	42	194	76	64	20	69	74
MENN .....	362	29	50	13	27	24	93	43	32	11	22	18
KVINNER .....	412	36	37	27	16	18	101	33	32	9	47	56
0402 SKAVANGERSKOGEN .	624	104	133	27	28	51	240	20	8	4	9	-
MENN .....	325	52	78	13	13	23	123	12	5	1	5	-
KVINNER .....	299	52	55	14	15	28	117	8	3	3	4	-
0403 DYRGRAV .....	921	98	142	49	71	102	262	70	40	14	55	18
MENN .....	435	49	70	20	37	58	135	32	13	3	13	5
KVINNER .....	486	49	72	29	34	44	127	38	27	11	42	13
0404 STENGELSRUD .....	129	12	16	5	10	9	36	17	14	3	6	1
MENN .....	67	5	7	2	4	6	20	10	8	2	2	1
KVINNER .....	62	7	9	3	6	3	16	7	6	1	4	-
0405 JONDALEN .....	177	16	30	14	7	7	57	8	13	6	13	6
MENN .....	94	7	17	11	4	4	29	4	6	3	8	1
KVINNER .....	83	9	13	3	3	3	28	4	7	3	5	5
0406 GRAVNINGEN-LOFTHU	176	13	38	17	10	10	50	9	11	2	10	6
MENN .....	78	7	11	7	4	5	26	5	5	2	3	3
KVINNER .....	98	6	27	10	6	5	24	4	6	-	7	3
0407 ØVRE JONDALEN ...	123	7	15	8	16	10	27	12	9	6	9	4
MENN .....	63	2	9	5	7	7	13	5	5	5	3	2
KVINNER .....	60	5	6	3	9	3	14	7	4	1	6	2
05 KONGSBERG SYD ØSTRE .	2901	316	371	188	234	329	765	278	175	47	149	49
MENN .....	1455	170	192	108	98	169	401	129	90	18	66	14
KVINNER .....	1446	146	179	80	136	160	364	149	85	29	83	35
0501 GOMSRUD .....	550	71	76	29	32	64	143	49	34	9	34	9
MENN .....	283	43	37	13	20	27	76	26	16	3	20	2
KVINNER .....	267	28	39	16	12	37	67	23	18	6	14	7
0502 KAPERMOEN .....	399	16	57	32	25	18	121	55	29	11	24	11
MENN .....	205	6	32	24	14	9	60	26	14	4	10	6
KVINNER .....	194	10	25	8	11	9	61	29	15	7	14	5
0503 DRAMMENSVEIEN-GAM	69	4	15	-	6	6	16	13	2	-	6	1
MENN .....	36	4	6	-	4	3	8	6	2	-	3	-
KVINNER .....	33	-	9	-	2	3	8	7	-	-	3	1
0504 SKINNARBERGA .....	800	62	99	60	73	79	198	104	57	14	40	14
MENN .....	391	34	52	29	28	48	101	48	28	6	14	3
KVINNER .....	409	28	47	31	45	31	97	56	29	8	26	11
0505 WERGELANDS VEI ...	486	39	37	42	51	63	102	42	44	13	39	14
MENN .....	228	14	18	30	18	35	51	16	24	5	14	3
KVINNER .....	258	25	19	12	33	28	51	26	20	8	25	11

TABELL 22 (FORTS.)

	I ALT	ALDER. ÅR										80 OG OVER
		0-6	7-15	16-19	20-24	25-29	30-49	50-59	60-66	67-69	70-79	
0506 GAMLEGRENDÅSEN I	589	124	87	24	43	99	185	13	8	-	6	-
MENN .....	308	69	47	12	12	47	105	6	5	-	5	-
KVINNER .....	281	55	40	12	31	52	80	7	3	-	1	-
0507 GAMLEGRENDÅSEN II	3	-	-	-	3	-	-	-	-	-	-	-
MENN .....	1	-	-	-	1	-	-	-	-	-	-	-
KVINNER .....	2	-	-	-	2	-	-	-	-	-	-	-
0508 GAMLEGRENDÅSEN III	5	-	-	1	1	-	-	2	1	-	-	-
MENN .....	3	-	-	-	1	-	-	1	1	-	-	-
KVINNER .....	2	-	-	1	-	-	-	1	-	-	-	-
06 KONGSBERG NORD ØSTRE	3779	245	478	269	312	222	965	499	341	114	231	103
MENN .....	1895	122	252	131	172	130	465	266	167	53	95	42
KVINNER .....	1884	123	226	138	140	92	500	233	174	61	136	61
0601 NYMOEN SENTRUM ..	402	19	26	22	43	31	75	48	46	24	46	22
MENN .....	201	12	12	15	22	20	38	25	20	12	16	9
KVINNER .....	201	7	14	7	21	11	37	23	26	12	30	13
0602 ULLANDLØKKA .....	481	17	37	31	60	35	94	76	74	19	29	9
MENN .....	234	9	12	11	36	21	47	37	37	8	14	2
KVINNER .....	247	8	25	20	24	14	47	39	37	11	15	7
0603 SKARPÅSSKOGEN ...	541	45	84	32	42	42	165	60	38	10	15	8
MENN .....	281	23	47	18	22	23	80	34	16	5	8	5
KVINNER .....	260	22	37	14	20	19	85	26	22	5	7	3
0604 GAMLE EIKERVEI ..	147	6	20	13	12	12	42	16	3	4	13	6
MENN .....	76	5	9	9	9	9	18	10	1	2	4	-
KVINNER .....	71	1	11	4	3	3	24	6	2	2	9	6
0605 SULUSÅSEN .....	545	33	94	69	38	17	175	55	30	8	15	11
MENN .....	258	11	47	32	19	8	80	30	17	3	7	4
KVINNER .....	287	22	47	37	19	9	95	25	13	5	8	7
0606 RAUMYR .....	843	73	131	49	54	43	234	98	76	24	47	14
MENN .....	432	34	72	20	34	25	115	54	39	13	19	7
KVINNER .....	411	39	59	29	20	18	119	44	37	11	28	7
0607 DYRMYR .....	493	34	48	20	37	25	98	95	49	18	49	20
MENN .....	245	19	32	11	17	13	48	49	24	9	15	8
KVINNER .....	248	15	16	9	20	12	50	46	25	9	34	12
0608 LIAHENGSLØT .....	34	-	2	4	3	2	5	6	4	3	2	3
MENN .....	20	-	-	3	3	2	2	3	3	-	2	2
KVINNER .....	14	-	2	1	-	-	3	3	1	3	-	1
0609 BÆVERGRENDA .....	293	18	36	29	23	15	77	45	21	4	15	10
MENN .....	148	9	21	12	10	9	37	24	10	1	10	5
KVINNER .....	145	9	15	17	13	6	40	21	11	3	5	5
UOPPGITT BUSTED .....	28	5	4	3	3	3	10	-	-	-	-	-

TABELL 23. YRKESAKTIVE 16 ÅR OG ØVER, ETTER NÆRING, KJØNN OG TYPE BOLIGSTRØK/GRUNNKRETS. 1/11 1980

	I ALT	JORD- BRUK, SKOG- BRUK, FISKE OG FANGST	INDU- STRI OG BERG- VERKS- DRIFT	KRAFT- OG VANN- FOR- SYNING	BYGGE- OG ANLEGG- SOMHET	VARE- HANDEL, HOTELL- OG RES- TAURANT- VIRKSOM- HET	TRANSPORT, LAGRING, POST OG TELE- KOMMUNI- KASJONER	BANK-, FI- NANS- OG FORSIK- RINGSVIRK- SOMHET, EIEND.- DRIFT OG FORR.MESS. TJ.YTING	OFFENT- LIG, SOSIAL OG PRIVAT TJE- NESTE- YTING	UOPP- GITT NÆRING
KOMMUNEN .....	10728	456	4055	82	617	1585	609	291	2971	62
MENN .....	6290	334	3031	71	573	586	364	132	1174	25
KVINNER .....	4438	122	1024	11	44	999	245	159	1797	37
TYPE BOLIGSTRØK OG KJØNN										
TETTBYGDE STRØK .....	8426	80	3426	58	431	1297	492	244	2363	35
MENN .....	4867	56	2564	51	397	470	298	120	895	16
KVINNER .....	3559	24	862	7	34	827	194	124	1468	19
2011 HVITTINGFOSS .....	503	26	238	13	31	56	32	7	99	1
MENN .....	292	18	153	12	29	22	21	4	33	-
KVINNER .....	211	8	85	1	2	34	11	3	66	1
2012 SKOLLENBORG .....	224	3	73	5	14	35	19	6	68	1
MENN .....	125	2	49	5	13	7	13	2	34	-
KVINNER .....	99	1	24	-	1	28	6	4	34	1
2013 KONGSBERG .....	7564	50	3063	40	376	1186	431	226	2159	33
MENN .....	4370	35	2323	34	346	435	256	112	813	16
KVINNER .....	3194	15	740	6	30	751	175	114	1346	17
2014 SAGGRENDA .....	135	1	52	-	10	20	10	5	37	-
MENN .....	80	1	39	-	9	6	8	2	15	-
KVINNER .....	55	-	13	-	1	14	2	3	22	-
SPREDTBYGDE STRØK .....	2291	376	628	24	185	287	117	46	603	25
MENN .....	1417	278	467	20	175	116	66	12	276	7
KVINNER .....	874	98	161	4	10	171	51	34	327	18
UOPPGITT BOLIGSTRØK .....	11	-	1	-	1	1	-	1	5	2
GRUNNKRETS OG KJØNN										
01 TUFT-KOMNES-EFTELØFT .....	1446	263	510	19	110	149	81	16	286	12
MENN .....	883	189	352	16	107	61	46	5	104	3
KVINNER .....	563	74	158	3	3	88	35	11	182	9
0101 HVITTINGFOSS .....	283	26	130	3	26	28	17	4	48	1
MENN .....	161	17	83	3	25	10	9	2	12	-
KVINNER .....	122	9	47	-	1	18	8	2	36	1
0102 TUFT .....	259	27	106	4	8	34	17	3	59	1
MENN .....	150	19	72	3	8	13	12	2	20	1
KVINNER .....	109	8	34	1	-	21	5	1	39	-
0103 EID .....	110	7	68	6	8	4	5	-	12	-
MENN .....	72	4	46	6	7	1	3	-	5	-
KVINNER .....	38	3	22	-	1	3	2	-	7	-
0104 HVÅL .....	73	25	14	-	5	6	6	2	14	1
MENN .....	47	19	11	-	5	2	5	-	5	-
KVINNER .....	26	6	3	-	-	4	1	2	9	1
0105 KOMNES .....	110	27	36	1	8	9	9	2	18	-
MENN .....	76	24	25	1	8	6	4	-	8	-
KVINNER .....	34	3	11	-	-	3	5	2	10	-
0106 VINES .....	112	31	31	1	6	10	4	4	24	1
MENN .....	67	24	27	1	6	2	-	1	6	-
KVINNER .....	45	7	4	-	-	8	4	3	18	1
0107 HOSTVEDT .....	155	33	39	3	14	18	7	-	39	2
MENN .....	92	21	22	2	14	8	5	-	19	1
KVINNER .....	63	12	17	1	-	10	2	-	20	1
0108 ÅS .....	148	39	38	-	16	24	5	1	23	2
MENN .....	91	24	29	-	15	10	5	-	8	-
KVINNER .....	57	15	9	-	1	14	-	1	15	2
0109 EFTELØT .....	55	14	8	-	5	5	2	-	21	-
MENN .....	34	10	5	-	5	3	1	-	10	-
KVINNER .....	21	4	3	-	-	2	1	-	11	-
0110 PASSEBEKK .....	131	27	40	1	13	10	9	-	28	3
MENN .....	87	22	32	-	13	6	2	-	11	1
KVINNER .....	44	5	8	1	-	4	7	-	17	2
0111 MYKLE .....	10	7	-	-	1	1	-	-	-	1
MENN .....	6	5	-	-	1	-	-	-	-	-
KVINNER .....	4	2	-	-	-	1	-	-	-	1
02 HEDENSTAD .....	1628	107	435	31	106	247	86	39	567	10
MENN .....	973	82	317	29	95	82	59	13	294	2
KVINNER .....	655	25	118	2	11	165	27	26	273	8
0201 BRENNE .....	141	18	39	-	11	23	12	3	35	-
MENN .....	81	15	28	-	9	10	6	1	12	-
KVINNER .....	60	3	11	-	2	13	6	2	23	-
0202 LAUGERUD .....	212	4	63	12	12	29	11	6	74	1
MENN .....	123	3	46	11	11	7	9	2	34	-
KVINNER .....	89	1	17	1	1	22	2	4	40	1
0203 SKOLLENBORG .....	71	16	18	-	6	11	9	-	10	1
MENN .....	39	13	10	-	4	3	5	-	4	-
KVINNER .....	32	3	8	-	2	8	4	-	6	1
0204 HILLESTAD .....	141	11	36	1	16	24	6	2	43	2
MENN .....	87	10	24	1	15	5	4	2	26	-
KVINNER .....	54	1	12	-	1	19	2	-	17	2

TABELL 23 (FORTS.)

	I ALT	JORD- BRUK, SKOG- BRUK, FISKE OG FANGST	INDU- STRI OG BERG- VERKS- DRIFT	KRAFT- OG VANN- FOR- SYNING	BYGGE- OG ANLEGG- VIRK- SOMHET	VARE- HANDEL, HOTELL- OG RES- TAURANT- VIRKSOM- HET	TRANSPORT, LAGRING, POST OG TELE- KOMMUNI- KASJONER	BANK-, FI- NANS- OG FORSIK- RINGSVIRK- SOMHET, EIEND.- DRIFT OG FORR.MESS. TJ.YTING	OFFENT- LIG, SOSIAL OG PRIVAT TJE- NESTE- YTING	UOPP- GITT NÆRING
0205 LJØTERUD .....	127	13	35	-	10	11	5	4	47	2
MENN .....	78	9	28	-	10	6	4	3	18	-
KVINNER .....	49	4	7	-	-	5	1	1	29	2
0206 HEISTADMOEN .....	196	8	20	-	8	30	4	2	122	2
MENN .....	118	5	13	-	7	4	1	-	87	1
KVINNER .....	78	3	7	-	1	26	3	2	35	1
0207 MEHEIA .....	32	9	3	-	4	9	3	1	2	1
MENN .....	24	9	2	-	4	5	2	-	2	-
KVINNER .....	8	-	1	-	-	4	1	1	-	1
0208 LANDVERK .....	153	23	44	10	6	20	4	5	40	1
MENN .....	97	14	37	9	5	9	3	-	19	1
KVINNER .....	56	9	7	1	1	11	1	5	21	-
0209 KONGSGÅRDMOEN .....	354	3	99	8	17	62	19	7	139	-
MENN .....	206	2	73	8	15	23	15	2	68	-
KVINNER .....	148	1	26	-	2	39	4	5	71	-
0210 MOANE .....	56	1	20	-	6	7	2	4	16	-
MENN .....	34	1	13	-	6	4	1	1	8	-
KVINNER .....	22	-	7	-	-	3	1	3	8	-
0211 SAGGRENDA .....	52	1	23	-	1	7	2	1	17	-
MENN .....	32	1	16	-	1	2	2	1	9	-
KVINNER .....	20	-	7	-	-	5	-	-	8	-
0212 SAGGRENDA SYD .....	93	-	35	-	9	14	9	4	22	-
MENN .....	54	-	27	-	8	4	7	1	7	-
KVINNER .....	39	-	8	-	1	10	2	3	15	-
03 KONGSBERG SYD VESTRE ..	2478	25	1093	13	135	358	121	70	650	13
MENN .....	1436	17	812	11	121	127	74	35	233	6
KVINNER .....	1042	8	281	2	14	231	47	35	417	7
0301 VEUNGSDALEN .....	365	1	175	2	16	46	7	10	106	2
MENN .....	215	-	142	1	12	14	4	4	38	-
KVINNER .....	150	1	33	1	4	32	3	6	68	2
0302 STEGLET .....	264	1	116	1	14	30	17	6	78	1
MENN .....	153	1	89	1	14	14	11	1	22	-
KVINNER .....	111	-	27	-	-	16	6	5	56	1
0303 SVARTÅS .....	312	1	128	4	20	45	15	7	88	4
MENN .....	161	-	80	4	20	16	7	4	28	2
KVINNER .....	151	1	48	-	-	29	8	3	60	2
0304 SANDSVÆRMJEN .....	209	6	107	-	14	23	11	6	42	-
MENN .....	129	4	85	-	11	7	2	3	17	-
KVINNER .....	80	2	22	-	3	16	9	3	25	-
0305 BERGSLIENSGT. ....	221	3	90	1	17	41	15	8	45	1
MENN .....	124	1	65	1	15	10	10	3	18	1
KVINNER .....	97	2	25	-	2	31	5	5	27	-
0306 MYRLØKKA .....	343	3	138	3	19	65	19	14	81	1
MENN .....	201	2	99	2	18	31	15	11	22	1
KVINNER .....	142	1	39	1	1	34	4	3	59	-
0307 VESTSIDEN SENTRUM ..	294	6	96	1	15	52	15	11	95	3
MENN .....	174	6	71	1	15	23	10	4	42	2
KVINNER .....	120	-	25	-	-	29	5	7	53	1
0308 BERGSTADEN .....	470	4	243	1	20	56	22	8	115	1
MENN .....	279	3	181	1	16	12	15	5	46	-
KVINNER .....	191	1	62	-	4	44	7	3	69	1
04 KONGSBERG NORD VESTRE ..	1463	42	584	6	78	198	114	48	385	7
MENN .....	839	32	437	6	73	69	59	21	141	1
KVINNER .....	623	10	147	-	5	129	55	27	244	6
0401 POSTBRUMOEN .....	363	5	139	3	16	61	26	12	100	1
MENN .....	211	3	107	3	15	22	15	6	40	-
KVINNER .....	152	2	32	-	1	39	11	6	60	1
0402 SKAVANGERSKOGEN ..	309	1	143	1	7	39	26	9	82	1
MENN .....	179	1	109	1	7	12	12	5	32	-
KVINNER .....	130	-	34	-	-	27	14	4	50	1
0403 DYRGRAV .....	488	1	214	2	24	60	33	16	136	2
MENN .....	270	1	156	2	22	19	16	7	47	-
KVINNER .....	218	-	58	-	2	41	17	9	89	2
0404 STENGELSRUD .....	64	-	18	-	7	14	10	-	15	-
MENN .....	39	-	13	-	7	7	6	-	6	-
KVINNER .....	25	-	5	-	-	7	4	-	9	-
0405 JONDALLEN .....	89	13	28	-	8	9	7	5	18	1
MENN .....	57	10	24	-	7	3	3	3	7	-
KVINNER .....	32	3	4	-	1	6	4	2	11	1
0406 GRAVNINGEN-LOFTHUS ..	84	6	29	-	9	8	5	2	24	1
MENN .....	45	5	20	-	9	1	3	-	6	1
KVINNER .....	39	1	9	-	-	7	2	2	18	-
0407 ØVRE JONDALLEN .....	65	16	13	-	7	7	7	4	10	1
MENN .....	38	12	8	-	6	5	4	-	3	-
KVINNER .....	27	4	5	-	1	2	3	4	7	1
05 KONGSBERG SYD ØSTRE ..	1631	7	659	4	70	272	90	37	484	8
MENN .....	934	6	499	3	65	105	52	15	185	4
KVINNER .....	697	1	160	1	5	167	38	22	299	4
0501 GOMSRUD .....	275	2	146	-	11	42	7	4	62	1
MENN .....	165	2	111	-	11	12	7	1	20	1
KVINNER .....	110	-	35	-	-	30	-	3	42	-

TABELL 23 (FORTS.)

I ALT	JORD- BRUK, SKOG- BRUK, FISKE OG FANGST	INDU- STRI OG BERG- VERKS- DRIFT	KRAFT- OG VANN- FOR- SYNING	BYGGE- OG ANLEGG- VIRK- SOMHET	VARE- HANDEL, HOTELL- OG RES- TAURANT- VIRKSOM- HET	TRANSPORT, LAGRING, POST OG TELE- KOMMUNI- KASJONER	BANK-, FI- NANS- OG FORSIK- RINGSVIRK- SOMHET, EIEND.- DRIFT OG FORR.MESS. TJ.YTING	OFFENT- LIG, SOCIAL OG PRIVAT TJE- NESTE- YTING	UOPP- GITT NÆRING	
0502 KAPERMOEN .....	226	-	95	-	13	42	16	4	56	-
MENN .....	134	-	74	-	13	13	11	2	21	-
KVINNER .....	92	-	21	-	-	29	5	2	35	-
0503 DRAMMENSVEIEN-GAML	33	1	8	-	5	9	2	1	7	-
MENN .....	21	1	5	-	5	4	2	-	4	-
KVINNER .....	12	-	3	-	-	5	-	1	3	-
0504 SKINNARBERGA .....	474	2	171	3	17	92	34	12	141	2
MENN .....	256	1	114	2	16	43	19	3	57	1
KVINNER .....	218	1	57	1	1	49	15	9	84	1
0505 WERGELANDS VEI ...	300	2	86	-	10	46	9	8	135	4
MENN .....	170	2	77	-	9	19	4	5	52	2
KVINNER .....	130	-	9	-	1	27	5	3	83	2
0506 GAMLEGRENDÅSEN I .	318	-	151	1	13	41	22	8	81	1
MENN .....	185	-	117	1	10	14	9	4	30	-
KVINNER .....	133	-	34	-	3	27	13	4	51	1
0507 GAMLEGRENDÅSEN II	3	-	1	-	-	-	-	-	2	-
MENN .....	1	-	-	-	-	-	-	-	1	-
KVINNER .....	2	-	1	-	-	-	-	-	1	-
0508 GAMLEGRENDÅSEN III	2	-	1	-	1	-	-	-	-	-
MENN .....	2	-	1	-	1	-	-	-	-	-
KVINNER .....	-	-	-	-	-	-	-	-	-	-
06 KONGSBERG NORD ØSTRE .	2072	12	773	9	117	360	117	80	594	10
MENN .....	1219	8	614	6	111	142	74	43	214	7
KVINNER .....	853	4	159	3	6	218	43	37	380	3
0601 NYMOEN SENTRUM ...	205	1	73	2	12	46	14	5	51	1
MENN .....	126	-	60	1	10	22	9	3	20	1
KVINNER .....	79	1	13	1	2	24	5	2	31	-
0602 ULLANDLØKKA .....	291	-	116	2	11	51	19	13	79	-
MENN .....	175	-	91	1	11	18	12	9	33	-
KVINNER .....	116	-	25	1	-	33	7	4	46	-
0603 SKARPÅSSKUGEN .....	313	-	122	2	7	45	13	12	111	1
MENN .....	178	-	94	2	5	15	9	7	45	1
KVINNER .....	135	-	28	-	2	30	4	5	66	-
0604 GAMLE EIKERVEI ...	78	-	31	-	10	10	6	1	19	1
MENN .....	51	-	26	-	10	4	5	-	5	1
KVINNER .....	27	-	5	-	-	6	1	1	14	-
0605 SULUSÅSEN .....	301	2	95	2	23	52	9	18	100	-
MENN .....	171	1	73	1	23	24	5	9	35	-
KVINNER .....	130	1	22	1	-	28	4	9	65	-
0606 RAUMYR .....	447	2	174	-	29	79	21	14	126	2
MENN .....	264	1	144	-	27	29	15	8	39	1
KVINNER .....	183	1	30	-	2	50	6	6	87	1
0607 DYRMYR .....	254	2	88	1	8	46	27	13	66	3
MENN .....	148	2	74	1	8	15	14	7	25	2
KVINNER .....	106	-	14	-	-	31	13	6	41	1
0608 LIAHENG SLET .....	21	1	7	-	2	5	1	1	3	1
MENN .....	16	1	6	-	2	4	1	-	1	1
KVINNER .....	5	-	1	-	-	1	-	1	2	-
0609 BÆVERGRENDA .....	162	4	67	-	15	26	7	3	39	1
MENN .....	90	3	46	-	15	11	4	-	11	-
KVINNER .....	72	1	21	-	-	15	3	3	28	1
UOPPGITT BOSTED .....	11	-	1	-	1	1	-	1	5	2

TABELL 24. TALLET PÅ PRIVATHUSHOLDNINGER MED UTVALGTE KJENNETEGN FOR BOLIGSTANDARD, OG DISPONERING AV PERSONBIL. BOLIGSTRØK/GRUNNKRETS. 1/11 1980

	ALLE	WC I BOLIGEN	WC UTENFOR BOLIGEN	ANNET AVTREDE	BAD I BOLIGEN	TELEFON I BOLIGEN	PIPE I BOLIGEN	BOLI- GEN BYGGET ETTER 1945	HUS- HOLD- NINGEN EIER BOLIGEN	KJØKKEN 6 KVM OG OVER I BOLIGEN	BIL DIS- PONERES AV HUS- HOLD- NINGEN
KOMMUNEN .....	7765	6413	352	638	6482	3730	6860	5003	5456	6596	5664
TYPE BOLIGSTRØK											
TETTBYGDE STRØK ....	6105	5321	294	239	5318	2860	5330	4250	4430	5151	4490
2011 HVITTINGFOSS	419	322	19	60	309	164	393	255	277	378	251
2012 SKOLLENBERG .	132	121	-	5	121	59	125	108	103	121	109
2013 KONGSBERG ...	5465	4810	272	158	4819	2595	4727	3847	3987	4568	4059
2014 SAGGRENDA ...	89	68	3	16	69	42	85	40	63	84	71
SPREDTBYGDE STRØK ..	1642	1086	58	399	1159	870	1527	747	1025	1443	1169
UOPPGITT BOLIGSTRØK	18	6	-	-	5	-	3	6	1	2	5
GRUNNKRETS											
01 TUFT-KOMNES-EFTEL	1112	782	50	232	797	579	1055	556	729	1012	744
0101 HVITTINGFOSS	235	178	17	30	174	103	221	132	156	213	140
0102 TUFT .....	204	156	8	32	161	87	195	130	151	185	128
0103 EID .....	83	52	4	25	49	29	77	39	43	74	50
0104 HVÅL .....	47	28	2	15	31	26	45	13	29	42	31
0105 KUMNES .....	80	48	2	26	53	42	77	37	57	73	61
0106 VINES .....	90	67	3	16	66	67	87	33	63	84	59
0107 HOSTVEDT ....	112	74	7	24	78	63	104	55	79	101	84
0108 ÅS .....	100	70	5	19	75	66	94	46	59	91	74
0109 EFTELØT .....	34	32	-	2	29	25	34	15	18	34	30
0110 PASSEBEKK ...	117	71	2	39	73	63	111	50	73	105	80
0111 MYKLE .....	10	6	-	4	8	8	10	6	1	10	7
02 HEDENSTAD .....	1091	802	28	198	840	491	1004	624	718	955	810
0201 BRENNE .....	79	60	2	12	64	50	76	40	54	71	64
0202 LAUGERUD ....	114	108	-	5	107	50	112	98	90	108	101
0203 SKOLLENBERG .	60	40	1	14	43	34	54	21	36	52	41
0204 HILLESTAD ...	104	67	2	25	72	54	92	50	71	88	70
0205 LJØTERUD ....	97	51	4	38	52	33	92	41	73	85	60
0206 HEISTADMOEN .	154	111	6	18	115	54	124	92	48	113	112
0207 MEHEIA .....	27	13	1	5	12	12	20	5	12	18	16
0208 LANDVERK ....	106	73	-	31	84	54	103	48	76	99	72
0209 KONGSGÅRMOEN	206	184	7	10	187	96	197	166	157	189	163
0210 MOANE .....	43	24	2	16	30	9	39	23	33	38	33
0211 SAGGRENDA ...	38	33	-	4	33	19	34	16	27	36	32
0212 SAGGRENDA SYD	63	38	3	20	41	26	61	24	41	58	46
03 KONGSBERG SYD VES	1922	1655	113	55	1659	806	1598	1226	1385	1591	1396
0301 VEUNGSDALEN .	212	203	1	1	203	155	206	196	184	198	198
0302 STEGLET .....	221	207	2	1	204	48	73	203	187	162	154
0303 SVARTÅS .....	244	230	-	3	229	52	227	222	212	216	180
0304 SANDSVÆRMOEN	139	127	6	1	131	37	130	124	114	130	109
0305 BERGSLIENSGT.	183	148	12	12	148	90	172	92	121	162	123
0306 MYRLØKKA ....	307	261	24	9	258	158	288	101	201	263	214
0307 VESTSIDEN SEN	279	191	48	15	189	129	239	50	111	209	165
0308 BERGSTADEN ..	337	288	20	13	297	137	263	238	255	251	253
04 KONGSBERG NORD VE	1052	923	26	53	926	482	939	810	799	815	767
0401 POSTBRUMØEN .	254	215	17	10	213	125	238	155	175	220	187
0402 SKAVANGERSKØG	179	173	-	2	176	90	173	177	155	155	165
0403 ØYRGRAV .....	409	387	4	-	382	152	334	371	335	260	263
0404 STENGELSRUD .	48	35	-	6	33	21	41	24	26	36	32
0405 JUNDALEN ....	60	38	2	18	41	36	58	28	44	55	47
0406 GRAVNINGEN-LO	54	43	1	7	43	30	51	28	34	49	39
0407 ØVRE JUNDALEN	48	32	2	10	38	28	44	27	30	40	34
05 KONGSBERG SYD ØST	1120	1014	45	31	1012	549	937	870	802	964	852
0501 GOMSRUD .....	201	180	13	7	183	105	197	143	152	189	153
0502 KAPERMOEN ....	146	126	9	7	126	89	142	109	114	137	105
0503 DRAMMENSVEIEN	24	17	-	7	17	15	24	14	16	24	21
0504 SKINNARBERGA	327	310	7	3	307	154	242	283	255	266	239
0505 WERGELANDS VE	236	202	16	3	201	109	158	150	106	174	165
0506 GAMLEGRENDÅSE	182	178	-	1	177	76	170	171	157	170	168
0507 GAMLEGRENDÅSE	2	-	-	2	-	-	2	-	-	2	-
0508 GAMLEGRENDÅSE	2	1	-	1	1	1	2	-	2	2	1
06 KONGSBERG NORD ØS	1450	1231	90	69	1243	823	1324	911	1022	1257	1090
0601 NYMOEN SENTRU	203	145	31	15	143	96	177	34	91	164	121
0602 ULLANDLØKKA .	208	193	6	4	194	106	167	165	166	162	162
0603 SKARPÅSSKØGEN	188	171	6	3	175	124	172	166	151	167	161
0604 GAMLE EIKERVE	47	35	2	6	37	18	43	24	32	40	30
0605 SULUSÅSEN ...	174	160	5	1	160	123	163	149	136	153	153
0606 KAUMYK .....	289	267	9	7	265	179	282	204	227	265	236
0607 ØYRMYR .....	222	181	25	6	185	130	209	101	140	198	134
0608 LIAHENGSLÆT .	14	10	-	4	11	4	14	10	7	13	10
0609 BÆVERGRENDA .	105	69	6	23	73	43	97	58	72	95	83
UOPPGITT BOSTED ....	18	6	-	-	5	-	3	6	1	2	5



OVERSIKT SOM VISER HVILKEN KOMMUNE OG FOLKETELLINGSKRETS 1)  
GRUNNKRETSENE I 1980 TILHØRTE VED FOLKE- OG BOLIGTELLINGEN I 1970

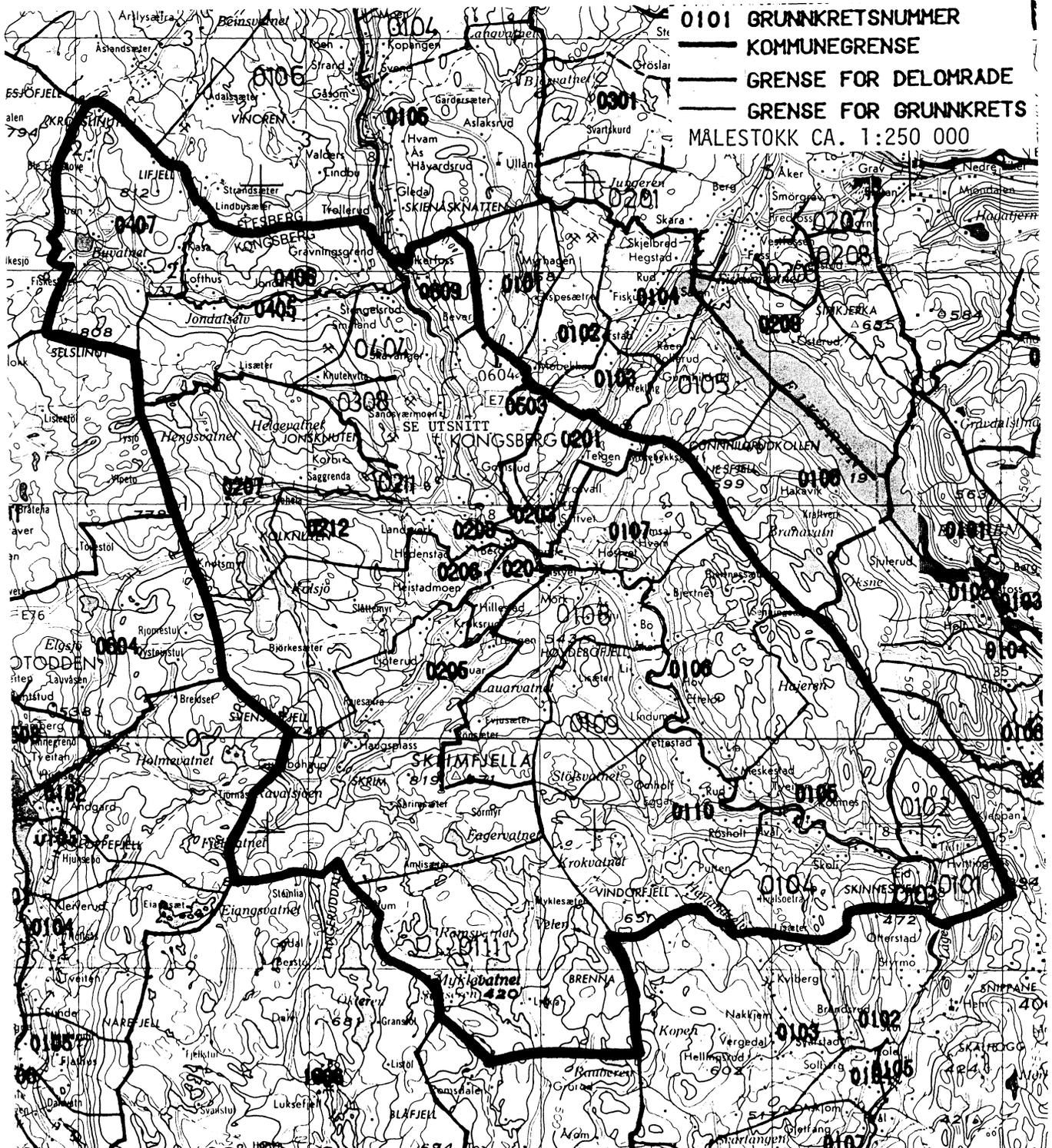
GRUNNKRETS 1980	KOMM 1970	---FOLKETELLINGSKRETS 1970---	
		HEL KRETS	DEL AV KRETS
0101 HVITTINGFOSS	0604		15-16
0102 TUFT	0604		15-16,18
0103 EID	0604		15-16
0104 HVÅL	0604	17	
0105 KOMNES	0604		18-19
0106 VINES	0604		19
0107 HOSTVEDT	0604	20	21
0108 ÅS	0604		21-22
0109 EFTELØT	0604		22
0110 PASSEBEKK	0604	23	22
0111 MYKLE	0604	24	
0201 BRENNE	0604		25
0202 LAUGERUD	0604		26-27
0203 SKOLLENBORG	0604		26-27
0204 HILLESTAD	0604	28	
0205 LJØTERUD	0604	29	
0206 HEISTADMOEN	0604		30
0207 MEHEIA	0604	34	
0208 LANDVERK	0604		30-31
0209 KONGSGÅRDMOEN	0604		31-32
0210 MOANE	0604		31-32,39
0211 SAGGRENDÅ	0604	14	39
0212 SAGGRENDÅ SYD	0604	33	31
0301 VEUNGSDALEN	0604		13,39
0302 STEGLET	0604		13,39
0303 SVARTÅS	0604		8,13,39
0304 SANDSVÆRMOEN	0604		13,39
0305 BERGSLIENSGT.	0604		6-7,13
0306 MYRLØKKA	0604		6-7,13
0307 VESTSIDEN SENTRUM	0604		6-9
0308 BERGSTADEN	0604		8,13,39
0401 POSTBRUMMOEN	0604		9,39
0402 SKAVANGERSKOGEN	0604		9,39
0403 DYRGRAV	0604	11	9,39
0404 STENGELSRUD	0604		39
0405 JONDALEN	0604		35,39
0406 GRAVNINGEN-LOFTHUS	0604	36	35
0407 ØVRE JONDALEN	0604	37	
0501 GOMSRUD	0604		3,12,40
0502 KAPERMOEN	0604		3
0503 DRAMMENSVEIEN-GAMLEGRENDA	0604		4,25,40
0504 SKINNARBERGA	0604		2-4
0505 WERGELANDS VEI	0604		4
0506 GAMLEGRENDA I	0604		40
0507 GAMLEGRENDA II	0604		40
0508 GAMLEGRENDA III	0604		40
0509 GAMLEGRENDA IV	0604		UBEBODD
0601 NYMOEN SENTRUM	0604		1-2
0602 ULLANDLØKKA	0604		4-5
0603 SKARPÅSSKOGEN	0604		4-5,40
0604 GAMLE EIKERVEI	0604		40
0605 SULUSÅSEN	0604		5,38,40
0606 RAUMYR	0604		5,10,38
0607 DYRMYR	0604		1,10
0608 LIAHENGSLIET	0604		10,40
0609 BÅVERGRENDA	0604		10,40

1) OVERSIKTEN ER FORELØPIG OG KAN INNEHOLDE FEIL. ENDELIG UTGAVE VIL FORELIGGE I EGET DOKUMENTASJONSHEFTE: 'GRUNNKRETSE OG TETTSTEDER. DOKUMENTASJON 1980'.



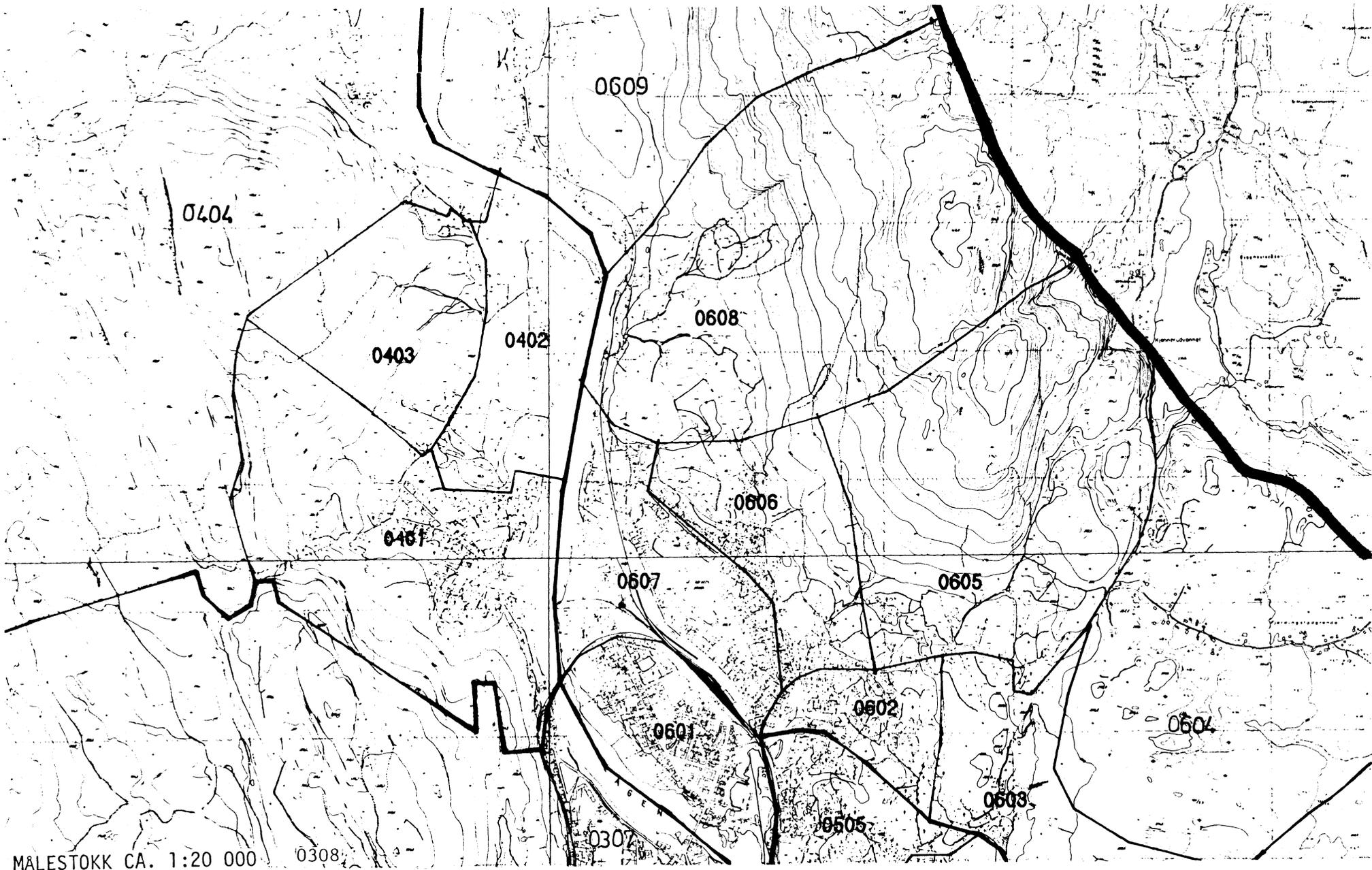


# 0604 KONGSBERG

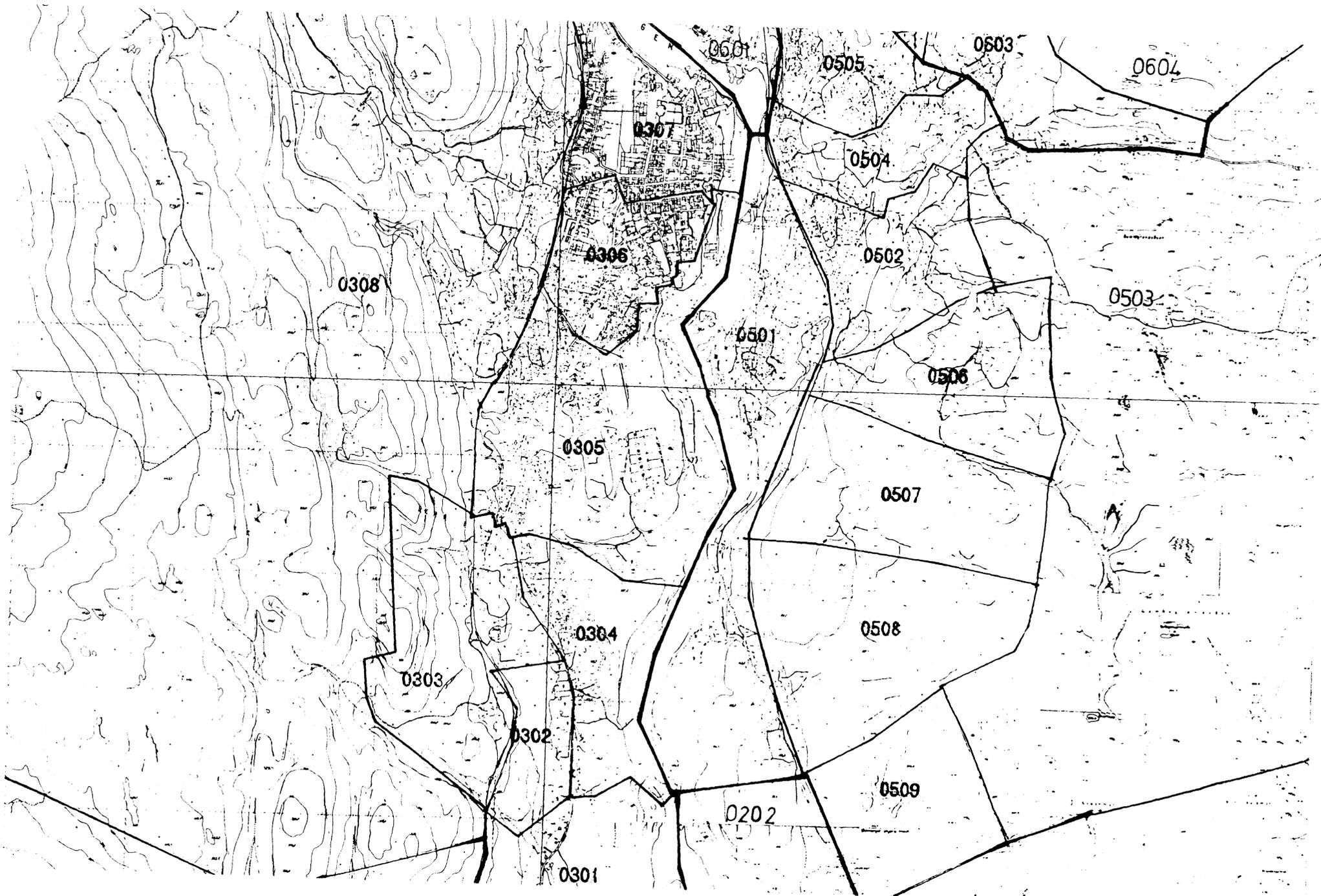




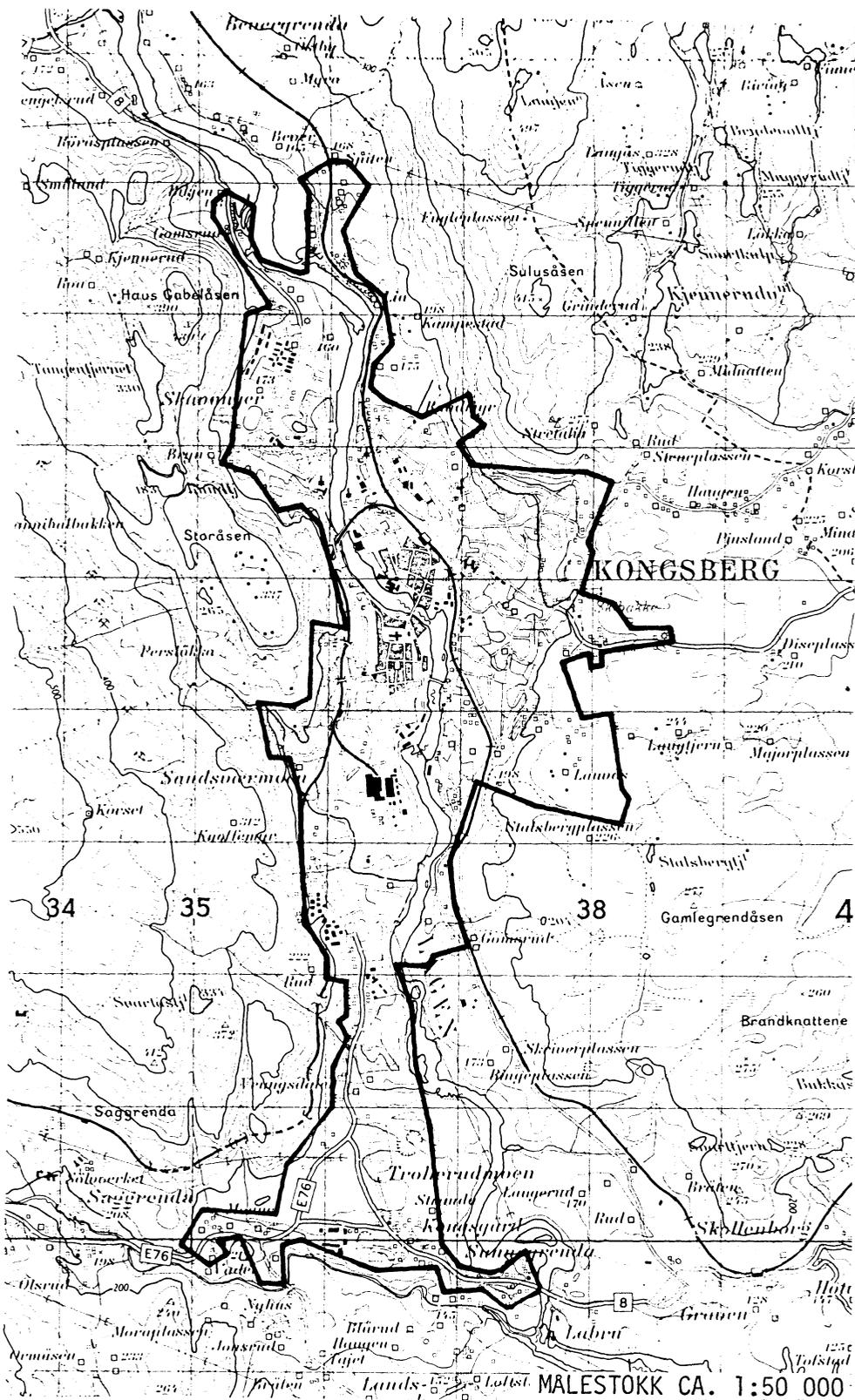
UTSNITT AV KRETSKART



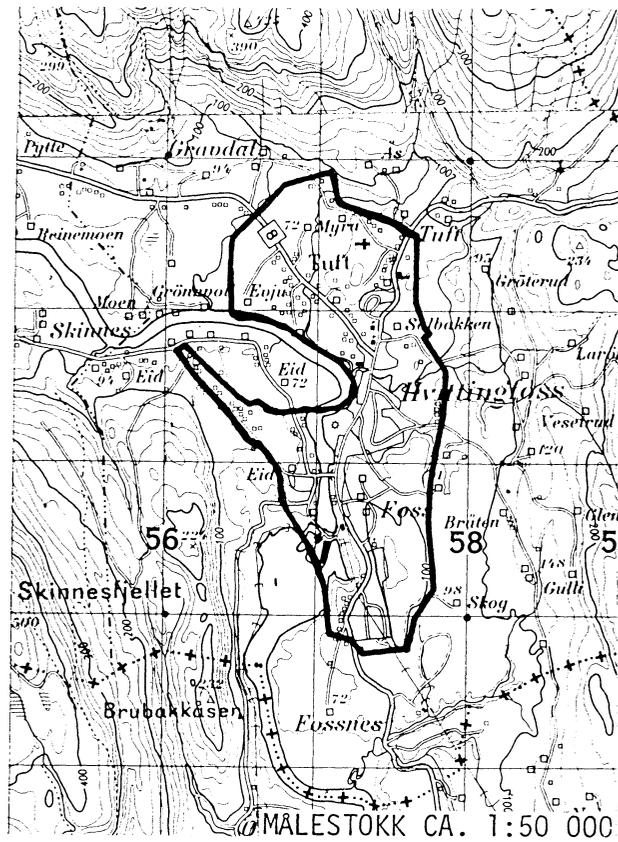
MÅLESTOKK CA. 1:20 000 0308



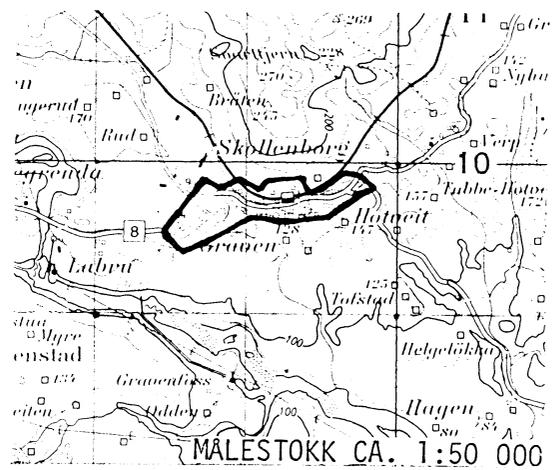
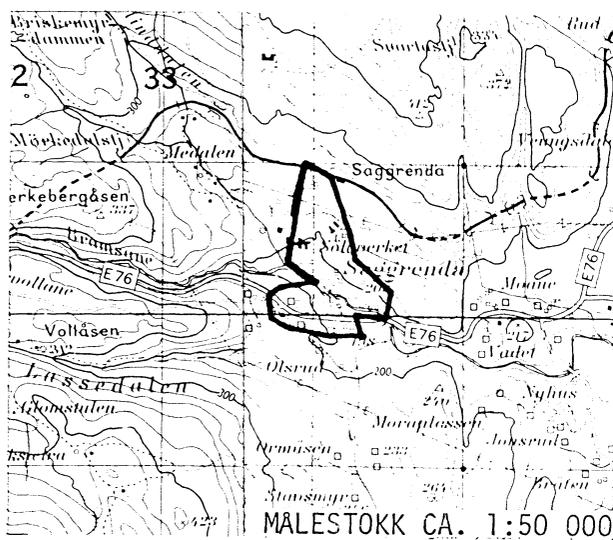
# AVGRENSING AV KONGSBERG TETTSTED



## AVGRENSING AV HVITTINGFOSS TETTSTED



## AVGRENSING AV SAGGRENDA TETTSTED AVGRENSING AV SKOLLENBORG TETTSTED



Med samtykke fra Norges geografiske oppmåling er NGOs kartmateriale brukt som kartgrunnlag.

## Personskjema

## Folke- og bolig telling 1980

 Undergitt  
taushetsplikt

 Statistisk  
Sentralbyrå  
Folke-  
tellingskontoret

 Send skjemaet tilbake i svarkonvolutten  
som mottakeren av boligskjemaet  
har fått.

Lovhjemmel:

Stortingsvedtak av 16. november 1978, med hjemmel i lov nr. 2 av 25. april 1907

SETT KRYSS SLIK: IKKE SLIK: 
 BRUK HELST  
BLYANT ELLER  
BLÅ/SVART  
KULEPENN.

H

**1. Hvem bor De sammen med i leiligheten?** Rettledningen beskriver hva vi mener med en leilighet  
Sett flere kryss hvis nødvendig

- |   |   |
|---|---|
| 1 <input type="checkbox"/> Ingen  | 4 <input type="checkbox"/> Datter, sønn   |
| 2 <input type="checkbox"/> Ektefelle  | 5 <input type="checkbox"/> Mor, far   |
| 3 <input type="checkbox"/> Forlovede eller annen person jeg lever sammen med (uten å ha inngått formelt ekteskap) | 6 <input type="checkbox"/> Søsknen, svigerforeldre, barnebarn, svoger, svigerinne, svigerbarn, tante, onkel, nevø, niese, besteforeldre |
|   | 7 <input type="checkbox"/> Andre personer   |

**2. Hvilket trossamfunn er De tilsluttet?**

- |   |
|---|
| 1 <input type="checkbox"/> Den norske kirke (statskirken)       |
| 2 <input type="checkbox"/> Trossamfunn utenfor Den norske kirke |
| 3 <input type="checkbox"/> Ikke tilsluttet trossamfunn          |

**3. Utenlandsk utdanning.**

 Dette spørsmålet besvares bare av dem som har tatt utdanning utenfor Norge  
De som bodde i Norge i 1970 oppgir ikke utenlandsk utdanning tatt før 1970

**Oppgi viktigste utdanning, i hvilket land den er fullført, og hvor lang skolegang De har i utlandet.**

Utdanning

Land

Samlet skolegang i utlandet i antall år

**4. Hva var Deres viktigste kilde til livsopphold i året fra 1. nov. -79 til 31. okt. -80?**  
Sett bare ett kryss

- |  |
|--|
| 1 <input type="checkbox"/> Inntekt av eget arbeid, eller andre personers (f.eks. ektefelles, foreldres) arbeid |
| 2 <input type="checkbox"/> Verneplikts-/sivilteneste   |
| 3 <input type="checkbox"/> Pensjon, trygd  |
| 4 <input type="checkbox"/> Stipend, lån, formue, føderåd, leieinntekt eller annen formuesinntekt               |

**5. Utførte De inntektsgivende arbeid i minst 100 timer i året fra 1. nov. -79 til 31. okt. -80?**  
Som inntektsgivende arbeid regnes også arbeid som et familiemedlem har utført i familiebedrift (f.eks. butikk, gårdsbruk).

- |                               |                                |
|-------------------------------|--------------------------------|
| 1 <input type="checkbox"/> Ja | 2 <input type="checkbox"/> Nei |
| Se rettledningen              |                                |

**Spørsmål 6 - 15 gjelder inntektsgivende arbeid, og besvares bare av dem som har svart "Ja" på spørsmål 5.**
**6. Oppgi navn og adresse på det arbeidssted (bedrift) hvor De utførte inntektsgivende arbeid lengst tid i året fra 1. nov. -79 til 31. okt. -80.** Med bedrift menes f.eks. fabrikk, butikk, gårdsbruk, kontor e.l. Se rettledningen

Navn:

Adresse

Poststed

**7. Beskriv virksomheten på dette arbeidsstedet så nøyaktig som mulig.**  
Skriv f.eks. jordbruk, produksjon av møbler, leiebiltransport, bokhandel, salg av biler e.l.

Virksomhet:

**8. Hvilket yrke (tittel) hadde De på dette arbeidsstedet?**  
Skriv f.eks. hjemmehjelp, rørlegger, sykepleier, damefrisør, rengjøringshjelp, platearbeider, reklamekonsulent e.l.

Yrke

**9. På hvilken måte er/var De knyttet til arbeidsstedet De har oppgitt i spørsmål 6?**

- |  |  |
|--|--|
| 1 <input type="checkbox"/> Som fast eller midlertidig ansatt | 3 <input type="checkbox"/> Som familiemedlem uten fast lønn i familiebedrift |
| 2 <input type="checkbox"/> Som selvstendig (eier)            |  |

**10. Hvor mange timer inntektsgivende arbeid utførte De i året fra 1. nov. -79 til 31. okt. -80?**  
Ta med **alt** inntektsgivende arbeid De utførte i **hele** perioden

- |   |  |
|---|--|
| 1 <input type="checkbox"/> 100 - 499 arbeidstimer | 3 <input type="checkbox"/> 1000 - 1299 arbeidstimer      |
| 2 <input type="checkbox"/> 500 - 999 arbeidstimer | 4 <input type="checkbox"/> 1300 arbeidstimer eller flere |

H

**11. Hvor mange timer inntektsgivende arbeid utførte De i uken 25. - 31. okt.?**

- |   |  |   |
|---|--|---|
| 1 <input type="checkbox"/> Ingen, arbeidet ikke denne uken            | 2 <input type="checkbox"/> 1 - 9 timer   | 4 <input type="checkbox"/> 20 - 29 timer        |
| Arbeidet De ikke denne uken, skal De ikke fylle ut resten av skjemaet | 3 <input type="checkbox"/> 10 - 19 timer | 5 <input type="checkbox"/> 30 timer eller flere |

**12. Hvor møtte De på arbeid i uken 25. - 31. okt.?**

- |  |  |
|--|--|
| 1 <input type="checkbox"/> Jeg møtte fast på samme arbeidssted/adresse som er oppgitt i spørsmål 6 | 3 <input type="checkbox"/> Jeg møtte på forskjellige steder denne uken               |
| 2 <input type="checkbox"/> Jeg møtte fast på annet sted  | Møtte De på forskjellige steder denne uken, skal De ikke fylle ut resten av skjemaet |
| (Skriv navnet på kommunen)   | kommune  |

**13. Hvor ofte reiste eller gikk De fra Deres hjemsted til arbeidsstedet i uken 25. - 31. okt.?**  
Se rettledningen.

- |   |  |
|---|--|
| 1 <input type="checkbox"/> 1 gang       | 3 <input type="checkbox"/> 4 ganger eller flere              |
| 2 <input type="checkbox"/> 2 - 3 ganger | 4 <input type="checkbox"/> Var ikke på hjemstedet denne uken |

**14. Hvor lang tid brukte De vanligvis fra Deres hjemsted til arbeidsstedet (én vei) i uken 25. - 31. okt.?**

- |   |   |
|---|---|
| 1 <input type="checkbox"/> 0 - 14 min.  | 3 <input type="checkbox"/> 30 - 44 min.     |
| 2 <input type="checkbox"/> 15 - 29 min. | 4 <input type="checkbox"/> 45 min eller mer |

**15. Hvilke transportmidler brukte De vanligvis fra Deres hjemsted til arbeidsstedet (én vei) i uken 25. - 31. okt.?**  
Sett flere kryss hvis nødvendig

- |                                 |   |  |
|---------------------------------|---|--|
| 1 <input type="checkbox"/> Bil  | 3 <input type="checkbox"/> Tog, trikk, T-bane | 5 <input type="checkbox"/> Brukte sykkel Gikk i mer enn 10 min |
| 2 <input type="checkbox"/> Buss | 4 <input type="checkbox"/> Båt                | 6 <input type="checkbox"/> Annet                               |





## Boligskjema

Folke- og boligteiling 1980

Undergitt  
taushetspliktStatistisk  
Sentralbyrå  
Folke-  
tellingskontoretFor hver leilighet skal det nyttes bare en svar-  
konvolutt. Alle personskjemaene og det utfylte  
boligskjemaet sendes samlet i svarkonvolutt.

Lovhjemmel

Stortingsvedtak av 16. november 1978 med hjemmel i lov nr. 2 av 25. april 1907

SETT KRYSS SLIK: IKKE SLIK: BRUK HELST  
BLYANT ELLER  
BLÅ/SVART  
KULEPENN.

H

1. Har andre som bor i leiligheten mottatt boligskjema?

1  Nei 2  JaLes teksten under midten på  
skjemaet før De fortsetter.2. Hvor mange rom på 6m<sup>2</sup>  
eller mer er det i leiligheten?  
Ta ikke med kjøkken, bad og gang.

- 1  1 rom    5  5 rom
- 2  2 rom    6  6 rom
- 3  3 rom    7  7 rom
- 4  4 rom    8  8 rom eller flere

3. Hvor stor er leiligheten,  
målt i kvadratmeter?

- 1  Under 30m<sup>2</sup>    5  60-79m<sup>2</sup>
- 2  30-39m<sup>2</sup>    6  80-99m<sup>2</sup>
- 3  40-49m<sup>2</sup>    7  100-129m<sup>2</sup>
- 4  50-59m<sup>2</sup>    8  130m<sup>2</sup> eller mer

4. Hva slags eie-/leieforhold er det til leiligheten?

Sett bare ett kryss.

- 1  Jeg/vi eier den gjennom borettslag, aksjeselskap e.l.    3  Jeg/vi leier den ved vanlig leiekontrakt
- 2  Jeg/vi eier den alene eller sammen med andre    4  Jeg/vi leier den gjennom arbeidsforhold (tjenestebolig)
- 5  Jeg/vi leier den for et bestemt avgrenset tidsrom
- 6  Jeg/vi leier den på andre vilkår enn de som er nevnt over

5. Hvor stort kjøkken er det i leiligheten?

- 1  Kjøkkenet er 6m<sup>2</sup> eller større
- 2  Kjøkkenet er mindre enn 6m<sup>2</sup>
- 3  Det er ikke kjøkken i leiligheten

6. Hva slags WC/do har de som bor i leiligheten adgang til?

- 1  Vannklosett i leiligheten
- 2  Vannklosett utenfor leiligheten
- 3  Annet avtrede

7. Hva er leilighetens viktigste oppvarmingskilde?

- 1  Sentralvarme (radiatorer e.l.)    3  Ovner for flytende brensel (olje, parafin e.l.)
- 2  Elektriske ovner, varmekabler e.l.    4  Ovner for fast brensel (ved, koks e.l.)

## Spørsmål 8 - 15 nedenfor skal også besvares

Hvis det er mottatt ett boligskjema i leiligheten, fylles det ut og sendes tilbake i svarkonvolutt sammen med alle personskjemaene.

Hvis flere i leiligheten har mottatt boligskjema og svarkonvolutt, så gjør følgende:

1. Ta kontakt med den (de) andre som har mottatt boligskjema.
2. Fyll ut ett av boligskjemaene.
3. Send dette skjemaet sammen med de utfylte personskjemaene tilbake i samme svarkonvolutt.

8. Er det pipe i leiligheten?

1  Ja 2  Nei

9. Er det montert brenselovn eller peis i leiligheten?

1  Ja 2  Nei

10. Er det bad eller dusj i leiligheten?

1  Ja 2  Nei

11. Er det telefon i leiligheten?

1  Ja 2  Nei

12. Disponerer noen av dem som bor i leiligheten personbil?

1  Ja 2  Nei

H

13. Hva slags hus ligger leiligheten i? Se rettledningen.

- 1  Våningshus i tilknytning til gårdsdrift (hovedbygning, kårbolig, forpakterbolig e.l.)
- 2  Frittliggende enebolig (enebolig med minst en halv meters avstand til nærmeste hus)
- 3  Hus i kjede, rekkehus, terassehus eller vertikalt delt tomannsbolig
- 4  Horisontalt delt tomannsbolig
- 5  Annet boligbygg med mindre enn 3 etasjer
- 6  Blokk, leiegård eller annet boligbygg med 3 etasjer eller mer
- 7  Forretningsbygg, verkstedbygg e.l.
- 8  Hotell, pensjonat, aldershjem, barnehjem, sykehus, militærforlegning eller annet bygg for felleshusholdning

14. Når ble huset bygd?

- 1  1900 eller før    5  1946 - 1950
- 2  1901 - 1920    6  1951 - 1960
- 3  1921 - 1940    7  1961 - 1970
- 4  1941 - 1945    8  1971 - 1980

15. Hvor mange leiligheter er det i huset? Rettledningen beskriver hva vi mener med hus og leilighet

- 1 leilighet     2 leiligheter     3 leiligheter     4 leiligheter     5 leiligheter

Hvis det er 6 leiligheter eller flere, oppgi antallet her →

--	--	--	--